

**RELATÓRIO DE
INFORMAÇÕES DA EDUCAÇÃO**
MUNICÍPIO DE CRICIÚMA - 2018



LISTA DE FIGURAS

Figura 1 - Quantidade de escolas municipais em Criciúma no ano de 2018.....	2
Figura 2 - Comparativo entre a quantidade de alunos por nível de ensino.....	5
Figura 3 - Quantidade de alunos por nível de ensino em 2018.....	5
Figura 4 - Comparativo da quantidade de alunos da rede municipal de ensino.....	6
Figura 5 - Total de alunos da rede municipal e Instituições Conveniadas.	6
Figura 6 - Comparativo da quantidade total de alunos da rede municipal de ensino.....	7
Figura 7 - Servidores da educação municipal de Criciúma e Instituições Conveniadas.....	10
Figura 8 - Comparativo de servidores afastados nos anos de 2016, 2017 e 2018.	10
Figura 9 - Gráfico comparativo da despesa com educação entre os municípios (2016, 2017 e 2018).	18
Figura 10 - Gráfico comparativo da população dos municípios (2016, 2017 e 2018).	19
Figura 11 - Gráfico comparativo do total de alunos por município (2016, 2017 e 2018).	19
Figura 12 - Gráfico comparativo do custo por aluno, por ano, nos municípios (2016, 2017 e 2018).	20
Figura 13 - Gráfico comparativo do custo por aluno, por mês, nos municípios (2016, 2017 e 2018).	20
Figura 14 - Despesas com educação, TCE.	34
Figura 15 - Gastos por projeto/atividade, portal da transparência.....	35
Figura 16 - Despesas com educação, Blumenau, 2018, TCE.	40
Figura 17 - Despesas com educação, Chapecó, 2018, TCE.....	41
Figura 18 - Despesas com educação, Itajaí, 2018, TCE.	42
Figura 19 - Despesas com educação, Lages, 2018.	43
Figura 20 - Despesas com educação, São José, 2018, TCE.	44
Figura 21 - Receita do município de Criciúma (2016).....	45
Figura 22 - Receita do município de Criciúma (2017).....	46
Figura 23 - Receita do município de Criciúma (2018).....	47

LISTA DE TABELAS

Tabela 1 - Alunos por escola de ensino infantil em 2018.	3
Tabela 2 - Alunos por escola de ensino fundamental em 2018.	4
Tabela 3 - Alunos do PROEJA.....	5
Tabela 4 - Quantidade de alunos por turno em 2018.	7
Tabela 5 - Comparativo anual do número de alunos da rede municipal de ensino por turno.	7
Tabela 6 - Número de servidores por escola em 2018.	8
Tabela 7 - Número de servidores da Secretaria de Educação 2018.....	9
Tabela 8 - Número de servidores nas instituições conveniadas em 2018 (AMA, ABADEUS, Diomício Freitas, AFASC e APAE).....	9
Tabela 9 - Número de servidores afastados em 2018.....	10
Tabela 10 - Comparativo da relação de aluno/servidor conveniado.....	11
Tabela 11 - Relação da carga horária de servidores em 2018.....	11
Tabela 12 - Relação quantidade de alunos por período.....	12
Tabela 13 - Relação de aluno / todos os professores da rede em 2018.	12
Tabela 14 - Instituições conveniadas.....	13
Tabela 15 - Receitas e despesas com a educação em 2018.....	14
Tabela 16 - Despesas com educação em 2016.....	16
Tabela 17 - Despesas com educação em 2017.....	16
Tabela 18 - Despesas com educação em 2018.....	16
Tabela 19 - Despesas com educação anual.....	16
Tabela 20 - Gastos diretos por projeto/atividade em 2018.....	17
Tabela 21 - Despesas com pessoal em 2016, 2017 e 2018.	17
Tabela 22 - Comparativo entre municípios referente a 2016.	17
Tabela 23 - Comparativo entre municípios referente a 2017.	18
Tabela 24 - Comparativo entre municípios referente a 2018.	18
Tabela 25 - Comparativo entre municípios referente a 2016, 2017 e 2018.	18
Tabela 26 - Quantidade de alunos aprovados e reprovados (por ano).	21
Tabela 27 - Quantidade de alunos aprovados e reprovados (por ciclo).	21
Tabela 28 - Levantamento da estrutura física por escola.	22
Tabela 29 - Diagnóstico da estrutura física das escolas em 2018.	23
Tabela 30 - IDEB e metas projetadas por escola (4ª série/5º ano).....	24
Tabela 31 - IDEB anos iniciais.	25
Tabela 32 - IDEB e metas projetadas por escola (8ª série/9º ano).....	25
Tabela 33 - IDEB anos finais.	26
Tabela 34 - Comparativo do IDEB e metas projetadas entre municípios (anos iniciais e finais).	26
Tabela 35 - Programa municipal de avaliação do ensino de Criciúma - 4º ano.	27
Tabela 36 - Programa municipal de avaliação do ensino de Criciúma - 8º ano.	28
Tabela 37 - Classificação final 5º prêmio Acic de matemática – 5º ano.....	29
Tabela 38 - Classificação final 5º prêmio Acic de matemática – 6º ano.....	29
Tabela 39 - Classificação final 5º prêmio Acic de matemática – 7º ano.....	29
Tabela 40 - Classificação final 5º prêmio Acic de matemática – 8º ano.....	30
Tabela 41 - Classificação final 5º prêmio Acic de matemática – 9º ano.....	30
Tabela 42 - Alunos do município de Criciúma premiados com medalhas de ouro e bronze.....	30
Tabela 43 - Alunos do município de Criciúma premiados com certificado de menção honrosa.	31
Tabela 44 - Professores premiados do município de Criciúma.	32
Tabela 45 - Escola pública premiada - OBMEP 2018.....	32

SUMÁRIO

1. OBJETIVOS	1
2. ESCOLAS MUNICIPAIS EM 2018	2
3. ALUNOS DA REDE MUNICIPAL EM 2018	2
3.1 ALUNOS DA REDE MUNICIPAL POR TURNO	7
4. SERVIDORES DA SECRETARIA EM 2018	8
4.1 SERVIDORES AFASTADOS EM 2018.....	10
4.2 RELAÇÃO DE ALUNO/SERVIDOR EM 2018	11
6. MOVIMENTAÇÕES FINANCEIRAS COM A EDUCAÇÃO EM 2018	14
6.1 – DESPESAS EMPENHADAS, LIQUIDADAS E PAGAS COM EDUCAÇÃO.	16
6.2 COMPARATIVO ENTRE MUNICÍPIOS	17
7. DESEMPENHO DOS ESTUDANTES DA REDE MUNICIPAL DE ENSINO.....	21
8. ESTRUTURA FÍSICA DAS ESCOLAS	22
9. INDICADORES DE RESULTADOS	24
9.1 IDEB	24
9.2 PROMAEC	27
9.3 5º PRÊMIO ACIC DE MATEMÁTICA	29
9.4 OBMEP 2018	30
ANEXOS	33

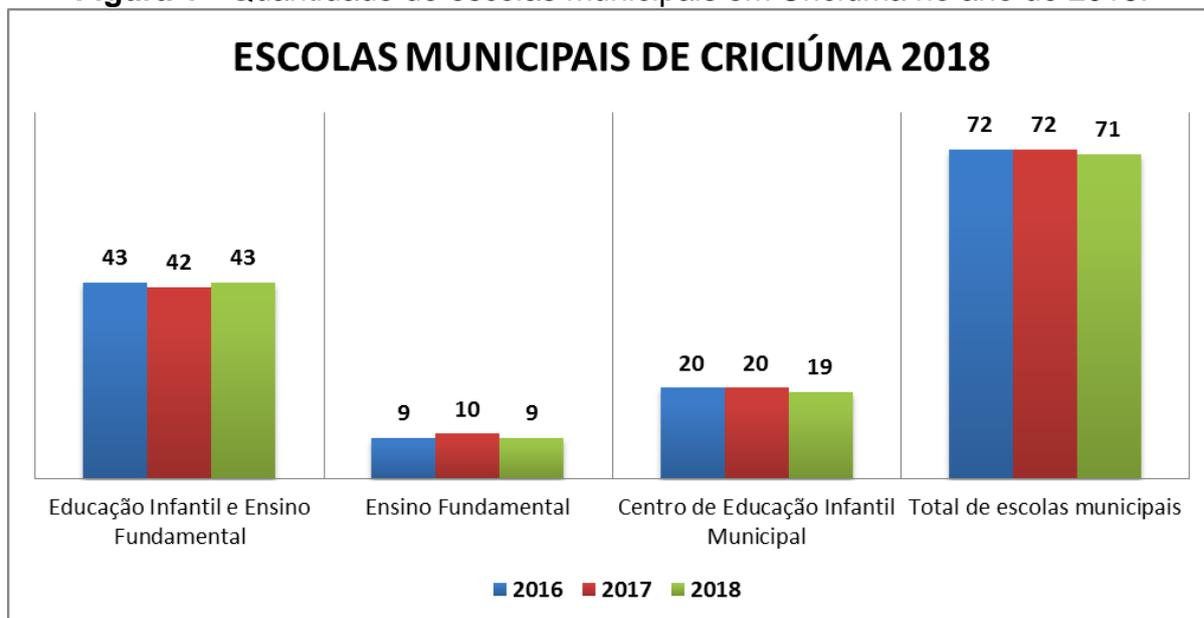
1. OBJETIVOS

- Quantificar o número de profissionais e alunos envolvidos no processo educacional do município;
- Acompanhar despesas e investimentos realizados na educação municipal;
- Acompanhar o desenvolvimento do IDEB (Índice de Desenvolvimento da Educação Básica) nas escolas de Criciúma;
- Atualizar o banco de dados do Observatório Social de Criciúma, referente à área da educação no município de Criciúma.

2. ESCOLAS MUNICIPAIS EM 2018

A rede municipal, em 2018, possuiu 71 escolas, das quais: 43 são Escolas Municipais de Educação Infantil e Ensino Fundamental (EMEIEF); 9 são Escolas Municipais de Ensino Fundamental (EMEF) e 19 são Centros de Educação Infantil Municipal (CEIM).

Figura 1 - Quantidade de escolas municipais em Criciúma no ano de 2018.



Fonte: Secretaria Municipal de Educação de Criciúma e autores (2019).

Além destas unidades escolares, de acordo com a Secretaria de Educação, existem instituições conveniadas que são: APAE (uma escola), AMA (uma escola), ABADEUS (uma escola), AFASC (34 escolas) e Diomício Freitas (uma escola).

3. ALUNOS DA REDE MUNICIPAL EM 2018

De acordo com os dados informados pela Secretaria de Educação, constatou-se por meio das tabelas o número de 18.220 estudantes na educação infantil e ensino fundamental. Adicionando os 1.368 alunos do PROEJA, mais 4.965 alunos das instituições conveniadas, totalizando **24.553** estudantes da rede municipal de ensino.

Tabela 1 - Alunos por escola de ensino infantil em 2018.

INSTITUIÇÃO	GRUPO II		GRUPO III		GRUPO IV		GRUPO V		GRUPO VI		GRUPO MULTIA		GRUPO MULTIB		GRUPO MULTIC		TOTAL									
	Integral	Matutino (Vespertino)	Integral	Matutino (Vespertino)	Integral	Matutino (Vespertino)	Integral	Matutino (Vespertino)	Integral	Matutino (Vespertino)	Integral	Matutino (Vespertino)	Integral	Matutino (Vespertino)	Integral	Matutino (Vespertino)										
GEM CASSEMIRO POTRIKUS	-	-	22	28	23	26	-	-	-	-	-	-	25	-	-	-	124									
GEM CRIANÇA FELIZ	-	-	-	-	25	47	-	-	-	-	-	-	-	23	-	-	170									
GEM DEMBOSKI	-	-	24	33	30	-	-	-	-	-	-	-	-	-	-	-	87									
GEM ENG JORGE FRYDBERG	-	-	-	-	-	100	-	-	-	-	-	-	-	-	-	-	202									
GEM GARDINA MINATTO CECHELIN	-	-	-	-	47	48	-	-	-	-	-	-	-	-	-	-	116									
GEM JOAO LOCATELLI	-	-	20	-	-	19	-	-	-	-	-	-	24	-	-	-	80									
GEM JOSE MACARINI	-	-	-	-	-	-	-	-	-	-	-	-	23	-	-	-	52									
GEM MARIA DA ROSA CUNHA	32	-	56	71	-	-	-	-	-	-	-	-	-	-	-	-	159									
GEM MARIANO PZETTI	15	-	29	65	-	49	-	-	-	-	-	-	-	-	-	-	215									
GEM NATUREZA	17	-	20	26	-	27	-	-	-	-	-	-	26	-	-	-	110									
GEM PROF ELZA SAMPAIO DOS REIS	-	-	-	25	-	-	-	-	-	-	-	-	-	-	-	-	80									
GEM PROF FRANCISCA DE LUCA FURTADO	-	-	-	41	-	24	-	-	-	-	-	-	26	-	-	-	59									
GEM PROF GLAUDINEIA ANGELA C. FURTADO	-	-	-	-	-	86	-	-	-	-	-	-	22	-	-	-	113									
GEM PROF HILDA MELLER JUSTI	-	-	-	25	-	74	-	-	-	-	-	-	-	-	-	-	167									
GEM PROF VANDETE NUNES LIMA	-	-	34	21	-	49	-	-	-	-	-	-	-	-	-	-	195									
GEM PROF ZELMA SAVINAPOLI	-	-	30	60	-	85	-	-	-	-	-	-	-	-	-	-	159									
GEM SANTINA DAGOSTIN SALVADOR	33	-	-	-	31	28	-	-	-	-	-	-	-	-	-	-	265									
GEM UNIBERTO GESA	-	-	-	-	-	-	-	-	-	-	-	-	-	-	-	-	59									
EMIEEF ANGELO DE LUCA	-	-	-	-	-	16	-	-	-	-	-	-	23	-	-	-	64									
EMIEEF ACACIO ALFREDO VILLAIN	-	-	-	-	-	23	-	-	-	-	-	-	28	-	-	-	51									
EMIEEF ADOLFO BACK	-	-	-	-	-	-	-	-	-	-	-	-	-	-	-	-	46									
EMIEEF AMARO JOAO BATISTA	-	-	-	-	47	46	-	-	-	-	-	-	24	-	-	-	117									
EMIEEF ANGELO FELIX UGGIONI	-	-	-	-	-	-	-	-	-	-	-	-	24	-	-	-	46									
EMIEEF ANTONIO COLOMBO	-	-	-	18	25	20	19	-	-	-	-	-	23	-	-	-	117									
EMIEEF ANTONIO MANGILLI	-	-	-	-	-	16	-	-	-	-	-	-	-	-	-	-	85									
EMIEEF ANTONIO MILANEZ NETTO	-	-	-	-	-	-	-	-	-	-	-	-	18	-	-	-	52									
EMIEEF ANTONIO MINOTTO	-	-	-	-	-	23	-	-	-	-	-	-	25	-	-	-	18									
EMIEEF AUGUSTO PAVEI	-	-	-	-	-	-	-	-	-	-	-	-	21	-	-	-	21									
EMIEEF CAETANO RONCHI	-	-	-	-	-	51	-	-	-	-	-	-	28	-	-	-	79									
EMIEEF CARLOS GORNI	-	-	-	-	-	-	-	-	-	-	-	-	-	-	-	-	28									
EMIEEF CASEMIRO STACHURSKI	-	-	-	-	31	-	-	-	-	-	-	-	-	-	-	-	31									
EMIEEF ELZA SAMPAIO ROVARS	-	-	-	-	45	49	-	-	-	-	-	-	-	-	-	-	94									
EMIEEF FORTUNATO MELLER	-	-	-	-	25	45	-	-	-	-	-	-	24	-	-	-	117									
EMIEEF GACOMO BURGO	-	-	-	24	-	-	-	-	-	-	-	-	26	-	-	-	60									
EMIEEF GACOMO ZANETTE	-	-	-	-	25	25	-	-	-	-	-	-	-	-	-	-	49									
EMIEEF HONORIO DAL TOE	-	-	-	-	25	41	-	-	-	-	-	-	21	-	-	-	87									
EMIEEF IRIA ZANDOMENGO DE LUCA	-	-	-	-	-	-	-	-	-	-	-	-	21	-	-	-	85									
EMIEEF JOSE CESARIO DA SILVA	-	-	-	-	-	27	-	-	-	-	-	-	26	-	-	-	52									
EMIEEF JOSE CONTINI PORTELLA	-	-	-	-	-	47	-	-	-	-	-	-	-	-	-	-	164									
EMIEEF JOSE GIASSI	-	-	-	-	22	47	-	-	-	-	-	-	25	-	-	-	102									
EMIEEF JOVITO T. ALVARO DE CAMPOS	-	-	-	-	-	50	-	-	-	-	-	-	-	-	-	-	69									
EMIEEF LINUS JOAO RECH	-	-	-	-	-	52	-	-	-	-	-	-	25	-	-	-	102									
EMIEEF MARCIO DIAS SAN THIAGO	-	-	-	-	24	23	-	-	-	-	-	-	22	-	-	-	59									
EMIEEF MARIA ANGELICA PAULO	-	-	-	-	23	20	-	-	-	-	-	-	20	-	-	-	136									
EMIEEF NUCLEO HERCILEO LUZ	-	-	-	25	19	21	-	-	-	-	-	-	84	-	-	-	164									
EMIEEF OSWALDO HULSE	-	-	-	-	-	-	-	-	-	-	-	-	-	-	-	-	40									
EMIEEF PASCOAL MELLER	-	-	-	-	-	-	-	-	-	-	-	-	14	-	-	-	38									
EMIEEF PE CARLOS WIECKI	-	-	-	-	23	19	23	-	-	-	-	-	-	-	-	-	88									
EMIEEF PE LUDOVICO COCCOLO	-	-	-	-	-	25	25	-	-	-	-	-	-	-	-	-	97									
EMIEEF PE PAULO PETRUZZELLIS	-	-	-	50	-	48	-	-	-	-	-	-	-	-	-	-	151									
EMIEEF PROF. CLOTILDES MRM. LALAU	-	-	-	-	-	41	-	-	-	-	-	-	22	-	-	-	111									
EMIEEF PROF. JAIRO LUZ THOMAZ	-	-	-	25	-	28	-	-	-	-	-	-	-	-	-	-	79									
EMIEEF PROF. MARIA DE LOURDES CARNEIRO	-	-	-	-	-	-	-	-	-	-	-	-	25	-	-	-	80									
EMIEEF PROF. MOACYR JARDIM DE MENEZES	-	-	-	-	-	-	-	-	-	-	-	-	28	-	-	-	28									
EMIEEF PROF. VILSON LALAU	-	-	-	-	-	-	-	-	-	-	-	-	26	-	-	-	26									
EMIEEF SANTA RITA DE CASIA	-	-	-	-	-	-	-	-	-	-	-	-	22	-	-	-	66									
EMIEEF SERAFINA MILIQUIN PESCADOR	-	-	-	-	-	-	-	-	-	-	-	-	24	-	-	-	47									
EMIEEF TANGREDO DE ALMEIDA NEVES	-	-	-	-	-	-	-	-	-	-	-	-	25	-	-	-	73									
EMIEEF UBALDINA ROCHA GHEDIN	-	-	-	-	23	25	-	-	-	-	-	-	-	-	-	-	47									
TOTAL DE ALUNOS POR TURNO	0	0	111	0	0	235	0	43	519	22	73	1282	44	89	1330	43	54	427	0	336	758	0	0	76	5442	
TOTAL DE ALUNOS POR SERIE	111					235		562	1377		1463	524		1094												5442

Fonte: Secretaria Municipal de Educação de Criciúma e autores (2019).

Tabela 2 - Alunos por escola de ensino fundamental em 2018.

INSTITUIÇÃO	1º ano		2º ano		3º ano		4º ano		5º ano		6º ano		7º ano		8º ano		9º ano		TOTAL
	Integral		Integral		Integral		Integral		Integral		Integral		Integral		Integral		Integral		
	Matutino	Vespertino	Matutino	Vespertino	Matutino	Vespertino	Matutino	Vespertino	Matutino	Vespertino	Matutino	Vespertino	Matutino	Vespertino	Matutino	Vespertino	Matutino	Vespertino	
EMEF ANGELO DE LUCA	22	44	18	50	20	43	27	55	26	59	60	60	46	60	50	55	48	40	317
EMEF DONIZO MILOLI	45	51	43	52	45	59	55	64	52	61	57	64	60	65	64	55	40	46	485
EMEF FILHO DO MINEIRO	51	51	52	52	79	87	87	87	61	61	59	64	85	109	109	64	45	45	675
EMEF HERCULO AMANTE	98	98	75	75	53	53	84	84	27	27	76	76	93	93	85	85	52	52	777
EMEF JORGE DA CUNHA CARNEIRO	13	13	8	8	21	21	20	20	25	25	63	63	44	44	50	50	30	30	274
EMEF JUDITE DUARTE DE OLIVEIRA	26	26	31	31	27	27	31	31	23	23	24	24	19	19	22	22	18	18	221
EMEF PE. JOSÉ FRANCISCO BERTERO	49	49	42	42	38	38	51	51	22	22	64	64	51	51	48	48	43	43	434
EMEF PROF. LIL LOBELHO	21	21	25	25	25	25	21	21	23	23	21	21	24	24	16	16	22	22	221
EMEF PROF. FRANCISCO SKRABSKI	19	19	17	17	48	48	28	28	24	24	46	46	26	26	27	27	16	16	100
EMEF ACACIO ALFREDO VILLAIN	50	50	25	25	17	17	21	21	20	20	28	28	23	23	20	20	21	21	310
EMEF ADOLFO BACK	22	22	17	17	21	21	28	28	23	23	20	20	21	21	21	21	16	16	184
EMEF AMARO JOAO BATISTA	16	16	26	26	19	19	21	21	16	16	21	21	15	15	15	15	15	15	138
EMEF ANGELO FELIX UGGIONI	25	25	18	18	25	25	15	15	15	15	15	15	18	18	25	25	18	18	98
EMEF ANTONIO COLOMBO	21	21	24	24	25	25	29	29	29	29	29	29	34	34	34	34	28	28	133
EMEF ANTONIO MANGILLI	21	21	14	14	20	20	19	19	16	16	28	28	19	19	20	20	28	28	180
EMEF ANTONIO MILANEZ NETTO	23	23	27	27	25	25	21	21	25	25	21	21	14	14	14	14	12	12	99
EMEF ANTONIO MINOTTO	5	5	16	16	14	14	20	20	13	13	13	13	13	13	13	13	13	13	68
EMEF AUGUSTO PAVELI	17	17	24	24	19	19	22	22	30	30	27	27	20	20	20	20	17	17	186
EMEF CAETANO RONCHI	24	24	42	42	23	23	27	27	30	30	20	20	34	34	43	43	17	17	142
EMEF CARLOS GORNI	30	30	25	25	29	29	35	35	36	36	37	37	36	36	37	37	23	23	286
EMEF ELZA SAMPÃO ROVARS	35	35	19	19	18	18	18	18	18	18	18	18	18	18	18	18	18	18	72
EMEF ERICO NONNE MACHER	17	17	22	22	28	28	25	25	25	25	55	55	35	35	37	37	23	23	272
EMEF FLORENTO MELLER	39	39	24	24	30	30	21	21	24	24	22	22	24	24	22	22	16	16	255
EMEF FORTUNATO BRASIL NASPOLINI	18	18	12	12	10	10	16	16	12	12	16	16	13	13	16	16	17	17	68
EMEF GACOMO BURGO	6	6	15	15	4	4	13	13	16	16	36	36	30	30	21	21	17	17	157
EMEF GACOMO ZANETTE	34	34	23	23	28	28	27	27	31	31	31	31	27	27	27	27	21	21	249
EMEF HONORIO DAL TOE	16	16	14	14	20	20	28	28	25	25	28	28	20	20	20	20	20	20	103
EMEF IRA ZANDENEGRO DE LUCA	23	23	23	23	21	21	27	27	26	26	31	31	26	26	26	26	47	47	171
EMEF JOSÉ CÉSARIO DA SILVA	47	47	47	47	55	55	56	56	57	57	56	56	57	57	49	49	47	47	471
EMEF JOSÉ CÉSARIO DA SILVA	41	41	25	25	48	48	49	49	47	47	49	49	47	47	47	47	47	47	398
EMEF JOSÉ CONTINI PORTIELLA	19	19	15	15	25	25	21	21	15	15	45	45	22	22	25	25	32	32	97
EMEF JOSÉ ROSSO	43	43	43	43	53	53	41	41	42	42	45	45	42	42	45	45	46	46	346
EMEF JOVITO T. ALVARO DE CAMPOS	46	46	21	21	24	24	24	24	24	24	22	22	24	24	24	24	24	24	104
EMEF LINUS JOAO RECH	22	22	16	16	21	21	19	19	27	27	33	33	26	26	16	16	24	24	204
EMEF MARCO DIAS SAN THIAGO	23	23	13	13	6	6	15	15	12	12	16	16	12	12	16	16	20	20	69
EMEF MARIA ANGELICA PAULO	33	33	23	23	23	23	26	26	16	16	16	16	16	16	16	16	16	16	121
EMEF NUCLEO HERCULO LUZ	43	43	46	46	42	42	55	55	52	52	54	54	54	54	55	55	38	38	438
EMEF PASCOAL MELLER	23	23	25	25	25	25	25	25	25	25	40	40	47	47	47	47	46	46	351
EMEF PE CARLOS WECKI	21	21	20	20	22	22	19	19	21	21	23	23	19	19	23	23	26	26	214
EMEF PE LUDOVICO COCCOLO	36	36	25	25	44	44	44	44	58	58	44	44	46	46	39	39	26	26	362
EMEF PE PAULO PETRUZZELLIS	76	76	76	76	91	91	91	91	90	90	87	87	82	82	56	56	41	41	689
EMEF PROF. JAIR LUZ THOMAZI	26	26	26	26	25	25	25	25	25	25	25	25	25	25	25	25	25	25	127
EMEF PROF. MARIA DE LOURDES CARNEIRO	25	25	19	19	39	39	23	23	24	24	51	51	14	14	27	27	24	24	248
EMEF PROF. MOACYR JARDIM DE MENEZES	15	15	15	15	21	21	21	21	26	26	26	26	36	36	40	40	42	42	98
EMEF PROF. VILSON LALAU	40	40	37	37	50	50	48	48	53	53	41	41	27	27	27	27	26	26	315
EMEF PROF. CLOTILDES Mª M. LALAU	65	65	17	17	18	18	18	18	18	18	18	18	18	18	18	18	18	18	253
EMEF SANTA RITA DE CÁSSIA	25	25	39	39	27	27	43	43	43	43	71	71	52	52	46	46	41	41	60
EMEF SERAFINA MILOLI PESCADOR	42	42	25	25	33	33	20	20	20	20	20	20	20	20	20	20	20	20	404
EMEF TÂNCRÉDO DE ALMEIDA NEVES	33	33	17	17	17	17	17	17	17	17	17	17	17	17	17	17	17	17	135
EMEF UBALDINA ROCHA GHERIN	14	14	14	14	17	17	13	13	31	31	31	31	31	31	31	31	31	31	93
TOTAL DE ALUNOS POR TURNO	227	437	311	276	470	1075	206	559	998	200	840	737	189	1041	942	898	56	737	1278
TOTAL DE ALUNOS POR SÉRIE	1873	1663	169	169	169	1731	206	1737	1737	200	840	737	189	1041	942	898	56	737	1278

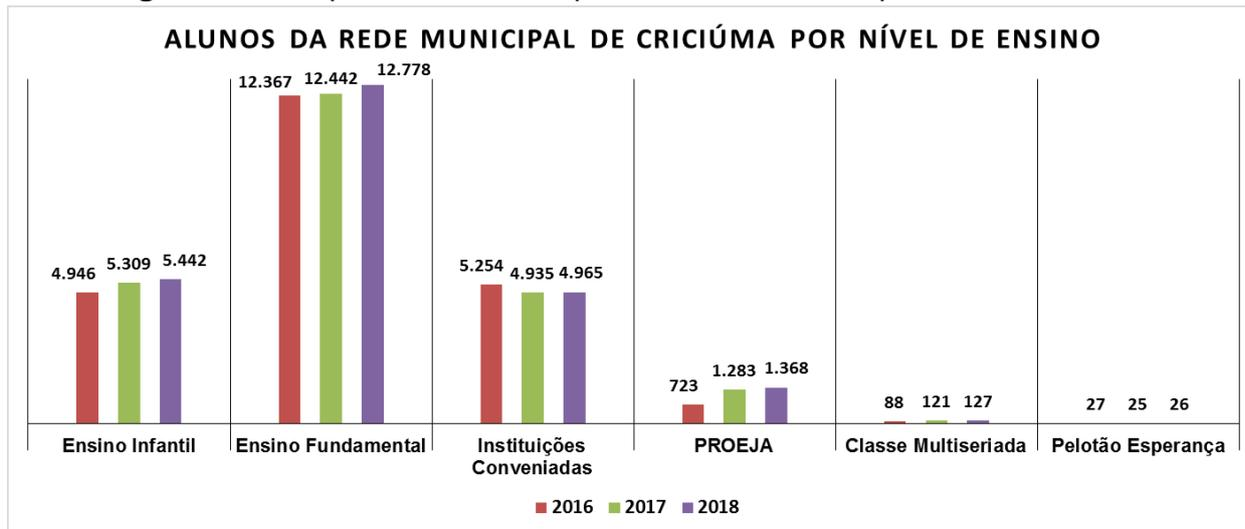
Fonte: Secretaria Municipal de Educação de Criciúma e autores (2019).

Tabela 3 - Alunos do PROEJA.

ALUNOS MATRICULADOS NO PROEJA		
2016	2017	2018
723	1.283	1.368

Fonte: Secretaria Municipal de Educação de Criciúma e autores (2019).

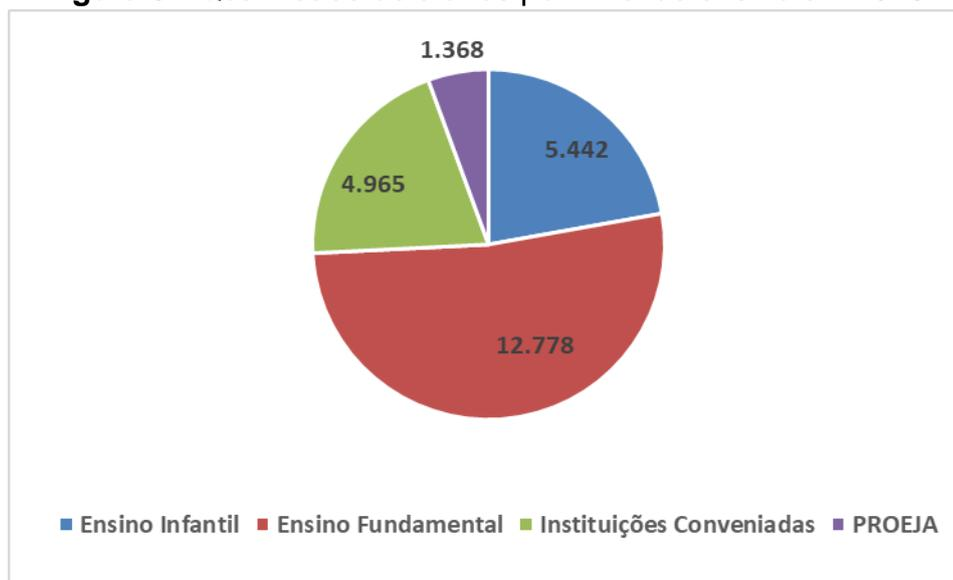
Figura 2 - Comparativo entre a quantidade de alunos por nível de ensino.



Fonte: Secretaria Municipal de Educação de Criciúma e autores (2019).

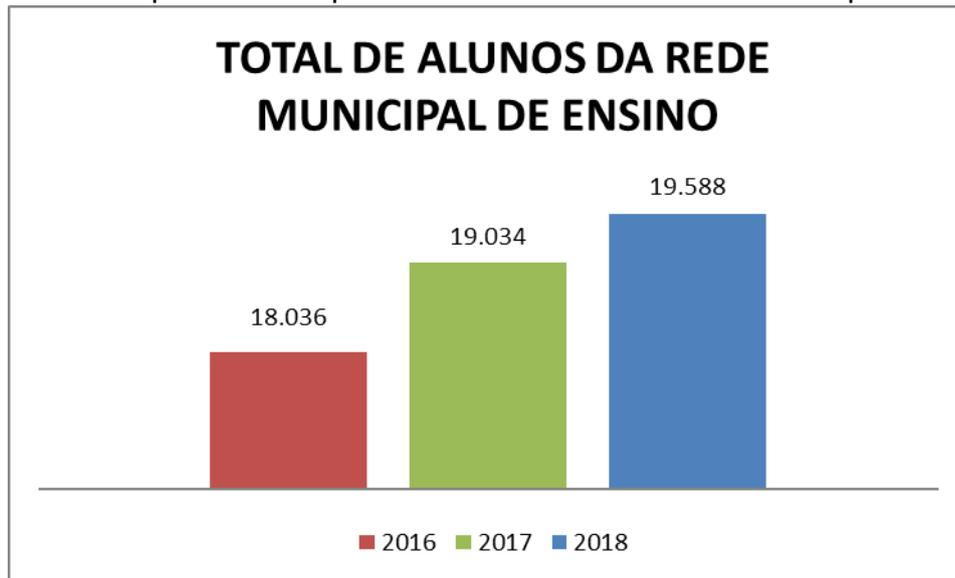
OBS.: Os alunos de classes multisseriadas e do pelotão esperança já estão inclusos no número de alunos da rede municipal de Criciúma.

Figura 3 - Quantidade de alunos por nível de ensino em 2018.



Fonte: Secretaria Municipal de Educação de Criciúma e autores (2019).

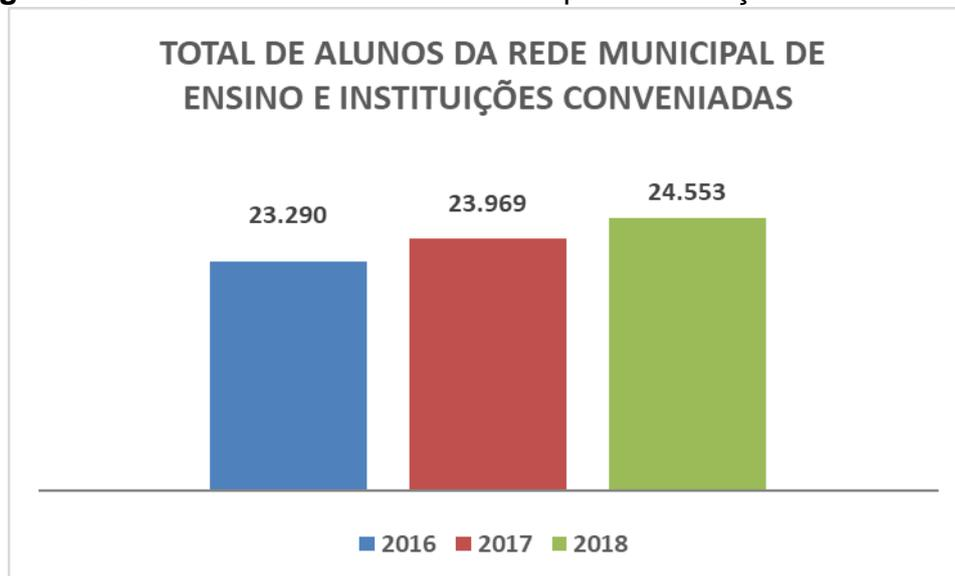
Figura 4 - Comparativo da quantidade de alunos da rede municipal de ensino.



OBS.: Valor somado com ensino infantil, ensino fundamental e PROEJA.

Fonte: Secretaria Municipal de Educação de Criciúma e autores (2019).

Figura 5 - Total de alunos da rede municipal e Instituições Conveniadas.



Obs.: Valor somado com ensino infantil, ensino fundamental, PROEJA e instituições conveniadas.

Fonte: Secretaria Municipal de Educação de Criciúma e autores (2019).

3.1 Alunos da rede municipal por turno

Tabela 4 - Quantidade de alunos por turno em 2018.

Ensino	2018			
	Matutino	Vespertino	Noturno	Integral
Ensino Infantil	109	595	-	4.738
Ensino Fundamental	6.090	5.305	-	1.383
Proeja	-	-	1.368	-

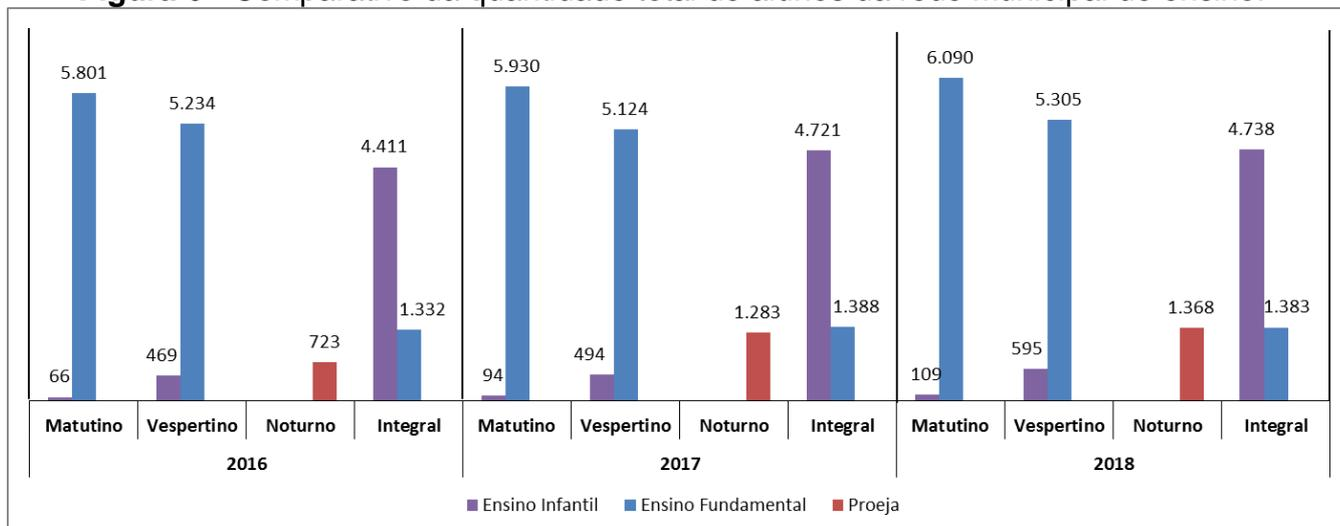
Fonte: Secretaria Municipal de Educação de Criciúma e autores (2019).

Tabela 5 - Comparativo anual do número de alunos da rede municipal de ensino por turno.

Ensino	2016				2017				2018			
	Matutino	Vespertino	Noturno	Integral	Matutino	Vespertino	Noturno	Integral	Matutino	Vespertino	Noturno	Integral
Ensino Infantil	66	469	-	4.411	94	494	-	4.721	109	595	-	4.738
Ensino Fundamental	5.801	5.234	-	1.332	5.930	5.124	-	1.388	6.090	5.305	-	1.383
Proeja	-	-	723	-	-	-	1.283	-	-	-	1.368	-

Fonte: Secretaria Municipal de Educação de Criciúma e autores (2019).

Figura 6 - Comparativo da quantidade total de alunos da rede municipal de ensino.



Fonte: Secretaria Municipal de Educação de Criciúma e autores (2019).

4. SERVIDORES DA SECRETARIA EM 2018

Tabela 6 - Número de servidores por escola em 2018.

Número de Servidores por Escola																
Nome da Escola	Direção	Auxiliar de Direção		Secretários		Professores	Carga Horária de Professores Discriminadas				Orientadores		Coordenador Escola Em Tempo Integral	Coordenadores PROEJA 20h	Serventes	Estagiários
		20h	40h	20h	40h		10h	20h	30h	40h	20h	40h				
EMEF ÂNGELO DE LUCA	1		1		1	27	3	17	3	4	1				5	11
EMEF DIONIZIO MILIOLI	1	2			1	32	1	29		2	2			1	7	11
EMEF ÉRICO NONNENMACHER	1		1		1	27	2	23	1	1	2				3	10
EMEF FILHO DO MINEIRO	1	2			1	47	2	38	2	5		1		1	7	13
EMEF HERCILIO AMANTE	1		1		1	40	8	28	3	1		1			6	16
EMEF JORGE DA CUNHA CARNEIRO	1	2	1		1	42	2	34	2	4		3			7	12
EMEF JOSÉ ROSSO	1		1		1	29	2	25	1	1					3	4
EMEF JUDITE DUARTE DE OLIVEIRA	1		1	1		16	2	12		2					4	9
EMEF PE. JOSÉ FRANCISCO BERTERO	1	2				14	2	11		1					3	9
EMEF PROFª LILI COELHO	1		1		1	26	3	21		2	1			1	7	13
EMEIEF ADOLFO BACK	1		1		1	37	3	22	8	4		1			4	14
EMEIEF CASEMIRO STACHURSKI	1		1		1	24	1	20	1	2					3	4
EMEIEF GIÁCOMOBÚRIGO	1		1			18	2	15	1						4	7
EMEIEF GIÁCOMO ZANETTE	1		1	2		35	1	23	5	6	2			1	7	7
EMEIEF JOSÉ CESÁRIO DA SILVA	1		1		1	32	1	25	4	2		1			6	14
EMEIEF MARCÍLIO DIAS SAN THIAGO	1		1		2	24	3	14	5	2					5	9
EMEIEF OSWALDO HULSE	1		1	2		43	4	30	3	6		1		1	8	23
EMEIEF PASCOAL MELLER	1	2		2		28		21	1	6	1				1	7
EMEIEF PAULO PETRUZZELLIS			1		1	80		68	10	2	1					43
EMEIEF PE. LUDOVICO COCCOLO	1		1		1	34	1	25	3	5	1			1	7	15
EMEIEF PROFª VILSON LALAU	1	2			1	31		14	1	16		2	1		10	22
EMEIEF SERAFINA MILIOLI PESCADOR	1		1	2		35	7	23	4	1		1			5	16
EMEIEF SANTA RITA DE CÁSSIA	1	1				9		3	2	4					2	1
EMEIEF ACÁCIO ALFREDO VILLAIN	1		1			17		13	3	1		1			2	7
EMEIEF AMARO JOÃO BATISTA	1		1			14		8	2	4					3	9
EMEIEF ANTONIO MILANEZ NETTO	1		1			17		11	3	3					4	5
EMEIEF ANTONIO MINOTTO	1		1			14		8	3	3					3	8
EMEIEF ANTÔNIO COLOMBO	1		1			17		10	4	3					3	4
EMEIEF ANTÔNIO MANGILI	1	1				9	1	5	1	2					2	5
EMEIEF ÂNGELO FELIX UGIONI	1		1			24	12	5	4	3					3	9
EMEIEF AUGUSTO PAVEI	1					6		5		1					2	2
EMEIEF CAETANO RONCHI	1		1			21	1	8	6	6					4	12
EMEIEF CARLOS GORINI	1		1			18		13	2	3		1			4	14
EMEIEF ELIZA SAMPAIO ROVARIS	1	2				16		5	5	6					2	11
EMEIEF FIORENTO MELLER	1	1	1			26	1	14	4	7	1				5	8
EMEIEF FORTUNATO BRASIL NASPOLINI	1	1				7		5	1	1					3	6
EMEIEF HONÓRIO DAL TOE	1		1			18		12	3	3					4	10
EMEIEF IRIA ZANDOMÊNIGO DE LUCA	1			2		16	1	11	3	1					3	8
EMEIEF JOSÉ CONTIM PORTELLA	1		2	1		25	2	14	5	4					6	16
EMEIEF JOSÉ GIASSI	1	2				15		6	5	4					3	1
EMEIEF JOVITO T. ÁLVARO DE CAMPOS	1		1			15	2	5	6	2					6	12
EMEIEF LINUS JOÃO RECH	1		1			11		7	2	2		1			4	11
EMEIEF MARIA ANGÉLICA PAULO	1	1				12	1	6	4	1					2	5
EMEIEF NÚCLEO HERCÍLIO LUZ	1		1			17		8	4	5					3	10
EMEIEF PE. CARLOS WECKI	1	1				20	1	9	4	6					5	13
EMEIEF PROF. MOACYR JARDIM DE MENEZES	1	1				12		6	1	5	1				5	9
EMEIEF PROFª CLOTILDES M. M. LALAU	1	1	1			25		16	4	5					5	9
EMEIEF PROFª MARIA DE LOURDES CARNEIRO	1		1			20		11	5	4					4	14
EMEIEF PROFª FRANCISCO SKRABSKI	1		1			12		7		5				1	4	9
EMEIEF PROFª JAIR LUIZ THOMAZI	1		1			13		4	5	4					3	7
EMEIEF TANCREDO DE ALMEIDA NEVES	1	2				18		13	3	2					4	13
EMEIEF UBALDINA ROCHA GHEDIN	1		1			13	1	9	2	1					3	7
CEIM CASSEMIRO POTRIKUS	1		1			17		9	7	1					3	12
CEIM CRIANÇA FELIZ	1		1			13		3	6	4					5	8
CEIM DEMBOSKI	1	1				11		4	7						3	7
CEIM ENGº JORGE FRYDBERG	1	1	1			20		7	10	3					5	10
CEIM MARIA DA ROSA CUNHA	1		1			18		5	12	1					6	16
CEIM GARDINA MINATTO CECHINEL	1	2				11		6	5						4	10
CEIM JOÃO LOCATELLI	1	1				9		3	5	1					2	6
CEIM JOSÉ MACARINI	1					6		2	3	1					1	3
CEIM MARIO PIZZETI	1		2 de 30h			29	1	8	18	2					5	20
CEIM NATUREZA	1		1			11		3	8						3	11
CEIM PROFª ELZA SAMPAIO DOS REIS	1	1				6		2	3	1					2	4
CEIM PROFª FRANCISCA DE LUCA FURTADO	1					5		3	2						1	2
CEIM PROFª GLAUDINÉIA ANGELA C. FURTADO	1		1			14		8	6						3	12
CEIM PROFª HILDA MELLER JUSTI	1		1			19		4	12	3					4	12
CEIM PROFª ZELMA SAVI NÁPOLI	1		1			20		5	13	2					4	11
CEIM PROFª VANDETE NUNES LIMA	1		1			18		6	10	2					4	12
CEIM SANTINA DAGOSTIN SALVADOR	1		1			22		6	15	1					5	17
CEIM TEREZA DARIO MILANEZI	1	1				9		6	3						2	6
CEIM UMBERTO CESA	1					10		6	4						2	4
TOTAL	70	33	49	12	16	1466	74	891	303	198	13	11	4	7	282	727
TOTAL	70		82		28			1466			24		4	7	282	727

Fonte: Secretaria Municipal de Educação de Criciúma e autores (2019).

Tabela 7 - Número de servidores da Secretaria de Educação 2018.

NÚMERO DE SERVIDORES 2018	
Professores	1.466
Estagiários	727
Serventes	282
Auxiliar de direção	82
Diretores	70
Secretaria de educação	41
Secretários	28
Orientadores	24
Central de alimentos	20
Vigias	18
NCE	15
Motoristas	12
Casa do professor	5
Coordenadores escola em tempo integral	4
TOTAL	2.794

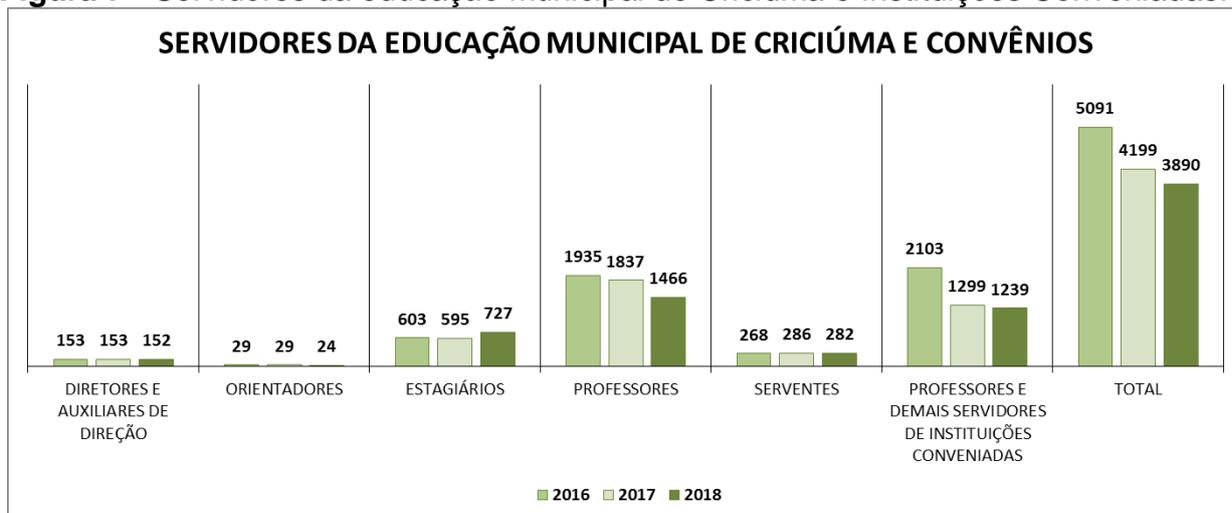
Fonte: Secretaria Municipal de Educação de Criciúma e autores (2019).

Tabela 8 - Número de servidores nas instituições conveniadas em 2018 (AMA, ABADEUS, Diomício Freitas, AFASC e APAE).

Número de Servidores por Escola															
ENTIDADES	Direção	Auxiliar de Direção		Secretários	Professores					Orientadores	Serventes	Estagiários	Nº de alunos integral	Nº de alunos parcial	Nº total de alunos
		20h	40h		40h	10h	20h	25h	30h						
DIOMÍCIO FREITAS	-	2	-	-	1	2	-	-	3	1	2	2	-	69	69
APAE	1	-	-	2	-	2	-	-	2	-	1	-	-	-	46
AMA	1	-	-	1	-	13	-	-	13	-	1	4	-	-	97
AFASC	33	-	-	31	-	129	-	356	83	2	210	323	3.565	1087	4.652
ABADEUS	1	-	1	1	2	-	6	-	-	-	3	4	101	-	101
TOTAL	36	2	1	35	3	146	6	356	101	3	217	333	3.666	1156	4.965

Fonte: Secretaria Municipal de Educação de Criciúma e autores (2019).

Figura 7 - Servidores da educação municipal de Criciúma e Instituições Conveniadas.



Fonte: Secretaria Municipal de Educação de Criciúma e autores (2019).

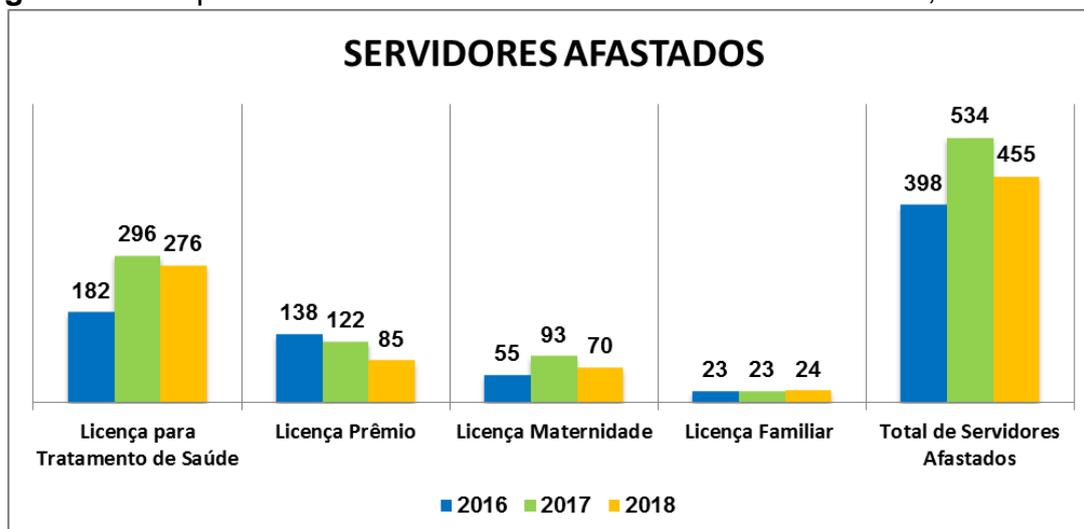
4.1 Servidores afastados em 2018

Tabela 9 - Número de servidores afastados em 2018.

Quantidade de servidores afastados	Quantidade
Licença para Tratamento de Saúde	276
Licença Prêmio	85
Licença Maternidade	70
Licença Familiar	24
Total de servidores afastados	455

Fonte: Secretaria Municipal de Educação de Criciúma e autores (2019).

Figura 8 - Comparativo de servidores afastados nos anos de 2016, 2017 e 2018.



Fonte: Secretaria Municipal de Educação de Criciúma e autores (2019).

4.2 Relação de aluno/servidor em 2018

Tabela 10 - Comparativo da relação de aluno/servidor conveniado.

Relação aluno/servidor	2016	2017	2018
Número de servidores conveniados	2.103	1.299	1.239
Total de alunos conveniados	5.254	4.935	4.965
Aluno por servidor conveniado	2,49	3,79	4,00

Fonte: Secretaria de Educação e autores (2019).

Tabela 11 - Relação da carga horária de servidores em 2018.

Quantidade de servidores por carga horária – Total Geral 2018					
Cargo	Carga horária	Quantidade	Total proporcional às 20h	Total	
Professores	40h	198	396	1627	
	30h	303	303		
	20h	891	891		
	10h	74	37		
Coordenadores Proeja	20h	7		1627	
Diretores	40h	70			
Auxiliares	20h	33			
	40h	49			
Secretárias	20h	12			
	40h	16			
Orientadores	20h	13			
	40h	11			
Total Geral			1627		

Fonte: Secretaria Municipal de Educação de Criciúma (2019).

Para obter a relação de professores por aluno, foi realizado um cálculo onde os professores de 40 horas foram multiplicados por dois, os de 10 horas foram somados, totalizando 20 horas e os professores de 30 horas são considerados de 20 horas. Formando assim, os seguintes resultados.

TOTAL DE PROFESSORES POR CARGA HORÁRIA/PERÍODO
Professores 10h (10h + 10h) + Professores 40h (40h X2) + Professores de 30h + Professores de 20h + outros (Secretaria, Casa do Professor..)
TOTAL:
37 + 891 + 303 + 396 = 1627

Fonte: Secretaria Municipal de Educação de Criciúma (2019).

Tabela 12 - Relação quantidade de alunos por período.

Relação alunos por período em 2018		
Alunos	Quantidade	Total por Período
Parcial	12.174	12.174
Integral	6.115	12.230*
Noturno (Proeja)	1.368	1.368
Total Geral		25.772**

Fonte: Secretaria Municipal de Educação de Criciúma.

*Para fins de cálculo aluno/professor, este número foi multiplicado por dois.

**Não estão inclusos os alunos das instituições conveniadas.

RELATÓRIO Nº DE ALUNOS POR PERÍODO

Alunos Parcial + Aluno Integral + Proeja = Total de alunos por período
12.174 + 6.115 X 2 + 1.368 = 25.772

Fonte: Secretaria Municipal de Educação de Criciúma.

RELATÓRIO ALUNO/PROFESSOR PROPORCIONAL À 20H

Fórmula utilizada = $\frac{25.772}{1.627} = 15.8$ $\frac{\text{Total de alunos}}{\text{Total de professores}}$

Fonte: Secretaria Municipal de Educação de Criciúma.

Tabela 13 - Relação de aluno / todos os professores da rede em 2018.

Relação aluno/professor em 2018	
Alunos	19.588
Professores	1.466
Aluno por professor	13,36

Fonte: Autores (2019).

Obs.: Número de professores e alunos independente da carga horária.

5. INSTITUIÇÕES CONVENIADAS

- De acordo com a secretaria de educação, as instituições conveniadas em 2018 são: APAE (uma escola), AMA (uma escola), ABADEUS (uma escola), AFASC (34 escolas) e Diomício Freitas (uma escola);
- Os convênios em 2018 possuem o total de 612 professores, 1.239 servidores e 4.965 alunos.

Tabela 14 - Instituições conveniadas.

INSTITUIÇÕES CONVENIADAS - ANUAL																		
INSTITUIÇÕES CONVENIADAS	N° DE ESCOLAS			N° DE ALUNOS			N° DE SERVIDORES			N° DE PROFESSORES			ALUNOS POR PROFESSOR*			ALUNOS POR COLABORADOR**		
	2016	2017	2018	2016	2017	2018	2016	2017	2018	2016	2017	2018	2016	2017	2018	2016	2017	2018
APAE	1	1	1	257	53	46	78	4	4	50	4	4	5,14	13,25	11,5	2	13,25	11,5
AMA	1	1	1	104	94	97	15	6	7	34	25	26	3,05	3,76	3,73	2,12	15,66	13,85
ABADEUS	1	1	1	79	79	101	17	7	10	6	5	8	13,16	15,8	12,62	3,43	11,28	10,1
AFASC	31	33	34	4.740	4.612	4.652	1.222	609	599	655	629	568	7,23	7,33	8,19	2,52	7,57	7,76
DIOMÍCIO FREITAS	1	1	1	74	97	69	18	6	7	8	4	6	9,25	24,25	11,5	2,8	16,16	9,85
TOTAL	35	37	38	5.254	4.935	4.965	1.350	632	627	753	667	612	Média: 7,57	Média: 12,88	Média: 9,51	Média: 2,57	Média: 12,78	Média: 10,61

*Cálculo realizado por número de professores e não por carga horária dos mesmos.

**Cálculo realizado por número de servidores e não por carga horária dos mesmos.

Fonte: Secretaria Municipal de Educação de Criciúma e autores (2019).

6. MOVIMENTAÇÕES FINANCEIRAS COM A EDUCAÇÃO EM 2018

Tabela 15 - Receitas e despesas com a educação em 2018.

RECEITAS E DESPESAS COM EDUCAÇÃO 2018 (caixa)		
RECEITAS		R\$
REPASSE FEDERAL		
FUNDEB		107.426.871,12
	MUNICÍPIO	88.014.835,45
	CONVENIADAS	19.412.035,67
SALÁRIO EDUCAÇÃO		9.083.210,11
ALIMENTAÇÃO ESCOLAR		3.687.164,00
PNATE - TRANSPORTE ESCOLAR		159.562,06
REPASSE ESTADUAL		
TRANSPORTE ESCOLAR		2.673.201,00
REPASSE MUNICIPAL		
RECURSOS PRÓPRIOS		48.405.933,42
TOTAL DE ENTRADA DE RECURSOS		171.435.941,71
DESPESAS PAGAS		R\$
FOLHA DE PAGAMENTO		98.067.621,18
TRANSPORTE ESCOLAR (município, estado)		5.158.110,83
ALIMENTAÇÃO ESCOLAR		4.710.625,31
CONVÊNIOS (FNDE e recursos próprios)		34.907.883,20
	AFASC (FNDE/RECURSOS PRÓPRIOS)	34.230.000,00
	ABADEUS (FNDE)	323.283,00
	AMA (RECURSOS PRÓPRIOS)	38.766,60
	APAE (FNDE/(RECURSOS PRÓPRIOS))	256.287,72
	DIOMÍCIO FREITAS (RECURSOS PRÓPRIOS)	59.545,88
DESPESAS OPERACIONAIS		22.318.581,60
INVESTIMENTOS		2.752.034,31
TOTAL DE DESPESAS		167.914.856,43
100% dos recursos do FUNDEB gastos com folha de pagamento no exercício de 2018		

INVESTIMENTOS (R\$)		2.752.034,65
CONSTRUÇÃO DE QUADRAS		40.615,21
	EMEIEF MARCÍLIO DIAS DE SAN'THAGO	30.879,17
	EMEIEF LILI COELHO	9.736,04
COBERTURAS DE QUADRAS		221.009,63
	EMEIEF LINUS JOÃO RECH	221.009,63
AMPLIAÇÃO E REFORMA NAS ESCOLAS		312.935,81
	EMEIEF MARCÍLIO DIAS DE SAN'THAGO	38.729,78
	EMEIEF ELSA S. DOS REIS - CONS DE ESCADA	19.302,25
	ARRT EMEIEF JUDITE DUARTE DE OLIVEIRA	82,94
	EMEIEF ANGELO DE LUCA	147.758,64
	EMEIEF ANTONIO MILANEZ NETO	3.555,04
	EMEIEF M ^a DE LOURDES CARNEIRO	71.093,07
	SUBESTAÇÃO JORGE DA CUNHA CARNEIRO	32.414,09
	CONST. RAMPA EMEIEF UBALDINA ROCHA	75.473,95
	EMEIEF IRIA ZANDOMENÊGO DE LUCA	257,38
	SUBESTAÇÃO EMEIEF ADOLFO BACH	49.626,04
BENS DURÁVEIS E IMOB. IMÓVEIS		2.177.474,00

Fonte: Secretaria Municipal de Educação de Criciúma (2019).

6.1 – Despesas empenhadas, liquidadas e pagas com educação.

Tabela 16 - Despesas com educação em 2016.

Despesas por Subfunção de Governo em 2016			
Subfunção de Governo	Valor empenhado	Valor liquidado	Valor pago
Ensino Fundamental	101.221.170,51	101.221.170,51	89.425.224,50
Ensino Médio	2.966.882,80	2.966.882,80	2.391.219,09
Ensino Superior	8.565.007,25	8.565.007,25	3.962.633,49
Educação Infantil	65.231.087,72	65.225.287,72	58.154.801,94
Total	177.984.148,28	177.978.348,28	153.933.879,02

Fonte: TCE, 2019.

Tabela 17 - Despesas com educação em 2017.

Despesas por Subfunção de Governo em 2017			
Subfunção de Governo	Valor empenhado	Valor liquidado	Valor pago
Alimentação e Nutrição	4.191.433,95	4.191.433,95	4.188.098,95
Ensino Fundamental	92.419.936,47	92.419.936,47	82.401.184,68
Ensino Médio	611.700,00	611.700,00	611.700,00
Ensino Superior	6.035.873,53	6.035.873,53	6.007.845,82
Educação Infantil	64.078.321,73	64.078.321,73	60.667.095,70
Total	167.337.265,68	167.337.265,68	153.875.925,15

Fonte: TCE, 2019.

Tabela 18 - Despesas com educação em 2018.

Despesas por Subfunção de Governo em 2018			
Subfunção de Governo	Valor empenhado	Valor liquidado	Valor pago
Alimentação e Nutrição	5.187.290,31	5.187.290,31	5.187.290,31
Ensino Fundamental	134.327.216,73	118.636.126,64	95.986.809,29
Ensino Superior	6.821.199,16	6.821.199,16	6.821.199,16
Educação Infantil	62.028.099,31	62.028.099,31	61.999.948,29
Total	208.363.805,51	192.672.715,42	169.995.247,05

Fonte: TCE, 2019.

Tabela 19 - Despesas com educação anual.

	2016	2017	2018
Receita do município	587.271.022,75	666.393.295,79	731.779.927,19
Empenhado	177.984.148,28	167.337.265,68	208.363.805,51
Liquidado	177.978.348,28	167.337.265,68	192.672.715,42
Pago	153.933.879,02	153.875.925,15	169.995.247,05

Fonte: Fly Transparência, TCE e autores (2019).

Tabela 20 - Gastos diretos por projeto/atividade em 2018.

Gastos diretos por projeto/atividade	Pago (R\$)
Funcional do FUNDEB (folha pagamento)	R\$ 60.716.306,85
Convênios com entidades educacionais	R\$ 34.330.558,09
Creches e pré-escolares - educação infantil	R\$ 27.669.390,20
Manutenção do departamento administrativo da educação, formação continuada	R\$ 13.766.601,95
Unidades escolares - ensino fundamental	R\$ 11.824.930,43
Auxílio ao ensino	R\$ 6.821.199,16
Transporte escolar	R\$ 5.469.257,80
Aquisição de merenda escolar	R\$ 5.187.290,31
Educação inclusiva	R\$ 1.630.450,11
Alfabetização de jovens e adultos	R\$ 1.231.913,19
Núcleo de cooperação educacional	R\$ 437.115,47
Manutenção do gabinete da secretaria de educação	R\$ 379.492,78
Central de merenda	R\$ 243.823,65
Espaço de formação e pesquisa "Prof. Paulo Freire"	R\$ 210.199,29
Diversidade étnica racial	R\$ 76.717,77
Total	R\$ 169.995.247,05

Fonte: Fly Transparência e autores (2019).

Tabela 21 - Despesas com pessoal em 2016, 2017 e 2018.

2016	2017	2018
92% dos recursos FUNDEB	87,45% dos recursos FUNDEB	100% dos recursos FUNDEB

Fonte: Secretaria Municipal de Educação de Criciúma (2019).

6.2 Comparativo entre municípios

Tabela 22 - Comparativo entre municípios referente a 2016.

COMPARATIVO DE MUNICÍPIOS NO ANO DE 2016											
MUNICÍPIO	POPULAÇÃO ¹	DESPESAS COM EDUCAÇÃO (EMPENHADA)	QUANTIDADE DE ALUNOS							CUSTO POR ALUNO	
			EDUCAÇÃO INFANTIL	ENSINO FUNDAMENTAL	AEE	PROEJA	EDUCAÇÃO ESPECIAL	INSTITUIÇÕES CONVENIADAS	TOTAL DE ALUNOS ²	ANO	MÊS
BLUMENAU	343.715	R\$ 273.748.732,86	12.109	19.674	286	90	513	807	32.680	R\$ 8.376,64	R\$ 698,05
ITAJAÍ	208.958	R\$ 254.140.177,07	9.677	17.109	352	534	772	868	28.188	R\$ 9.015,90	R\$ 751,32
SÃO JOSÉ	236.029	R\$ 168.187.670,68	6.202	10.483	141	670	258	106	17.461	R\$ 9.632,19	R\$ 802,68
CRICIÚMA	209.153	R\$ 177.984.148,28	4.517	12.111	199	538	338	4322	21.488	R\$ 8.282,96	R\$ 690,25
CHAPECÓ	209.553	R\$ 140.783.752,10	9.473	9.525	189	34	293	202	19.234	R\$ 7.319,53	R\$ 609,96
LAGES	158.620	R\$ 133.413.205,96	6.703	7.954	166	156	236	413	15.226	R\$ 8.762,20	R\$ 730,18

Fonte: Site TCE e FINEP

Nota¹: Foram utilizadas as populações estimadas de 2016.

Nota²: Não foram contabilizados os alunos do AEE e Educação Especial, pois já foram contabilizados na Educação Infantil ou Fundamental.

Tabela 23 - Comparativo entre municípios referente a 2017.

COMPARATIVO DE MUNICÍPIOS NO ANO DE 2017											
MUNICÍPIO	POPULAÇÃO ¹	DESPESAS COM EDUCAÇÃO (EMPENHADA)	QUANTIDADE DE ALUNOS							CUSTO POR ALUNO	
			EDUCAÇÃO INFANTIL	ENSINO FUNDAMENTAL	AEE	PROEJA	EDUCAÇÃO ESPECIAL	INSTITUIÇÕES CONVENIADAS	TOTAL DE ALUNOS ²	ANO	MÊS
BLUMENAU	348.513	R\$ 313.321.766,64	12.661	19.610	263	69	535	773	33.113	R\$ 9.462,20	R\$ 788,52
ITAJAI	212.615	R\$ 275.867.767,44	10.229	17.606	375	554	774	693	29.082	R\$ 9.485,86	R\$ 790,49
SÃO JOSÉ	239.718	R\$ 181.603.387,96	6.794	10.402	171	692	276	113	18.001	R\$ 10.088,52	R\$ 840,71
CRICIÚMA	211.369	R\$ 167.337.265,68	4.878	12.138	212	705	372	4.322	22.043	R\$ 7.591,40	R\$ 632,62
CHAPECÓ	213.279	R\$ 149.329.484,85	9.897	9.678	218	86	335	164	19.825	R\$ 7.532,38	R\$ 627,70
LAGES	158.508	R\$ 127.297.263,48	7.092	7.790	167	264	249	446	15.592	R\$ 8.164,27	R\$ 680,36

Fonte: Site TCE e FINEP

Nota¹: Foram utilizadas as populações estimadas de 2017.

Nota²: Não foram contabilizados os alunos do AEE e Educação Especial, pois já foram contabilizados na Educação Infantil ou Fundamental.

Tabela 24 - Comparativo entre municípios referente a 2018.

COMPARATIVO DE MUNICÍPIOS NO ANO DE 2018											
MUNICÍPIO	POPULAÇÃO ¹	DESPESAS COM EDUCAÇÃO (EMPENHADA)	QUANTIDADE DE ALUNOS							CUSTO POR ALUNO	
			EDUCAÇÃO INFANTIL	ENSINO FUNDAMENTAL	AEE	PROEJA	EDUCAÇÃO ESPECIAL	INSTITUIÇÕES CONVENIADAS	TOTAL DE ALUNOS ²	ANO	MÊS
BLUMENAU	352.460	R\$ 310.687.739,64	12.973	19.436	306	95	571	766	33.270	R\$ 9.338,38	R\$ 778,20
ITAJAI	215.895	R\$ 311.503.592,28	10.601	18.019	387	631	775	567	29.818	R\$ 10.446,83	R\$ 870,57
SÃO JOSÉ	242.927	R\$ 184.069.441,19	7.381	10.752	159	633	320	111	18.877	R\$ 9.750,99	R\$ 812,58
CRICIÚMA	213.023	R\$ 208.363.805,51	5.254	12.144	300	1.225	442	4.361	22.984	R\$ 9.065,60	R\$ 755,47
CHAPECÓ	216.654	R\$ 181.012.652,35	10.349	9.738	245	234	382	149	20.470	R\$ 8.842,83	R\$ 736,90
LAGES	157.743	R\$ 143.302.842,45	7.207	7.731	125	31	232	309	15.278	R\$ 9.379,69	R\$ 781,64

Fonte: Site TCE e FINEP

Nota¹: Foram utilizadas as populações estimadas de 2018.

Nota²: Não foram contabilizados os alunos do AEE e Educação Especial, pois já foram contabilizados na Educação Infantil ou Fundamental.

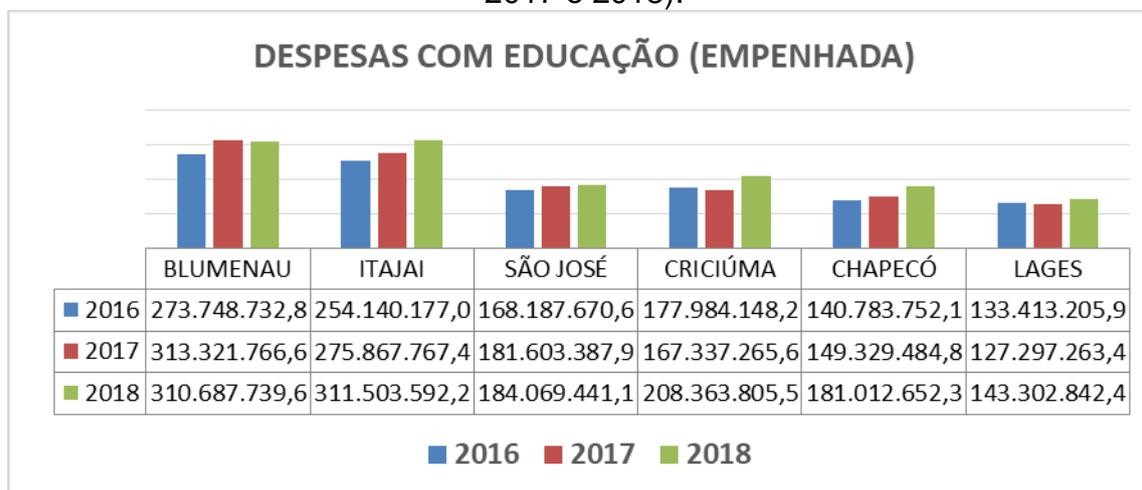
Tabela 25 - Comparativo entre municípios referente a 2016, 2017 e 2018.

COMPARATIVO DE MUNICÍPIOS ANUAL															
MUNICÍPIO	POPULAÇÃO			DESPESAS COM EDUCAÇÃO ² (EMPENHADA)			TOTAL DE ALUNOS			CUSTOS POR ALUNO					
	2016	2017	2018	2016	2017	2018	2016	2017	2018	ANO			MÊS		
										2016	2017	2018	2016	2017	2018
BLUMENAU	343.715	348.513	352.460	273.748.732,86	313.321.766,64	310.687.739,64	32.680	33.113	33.270	R\$ 8.376,64	R\$ 9.462,20	R\$ 9.338,38	R\$ 698,05	R\$ 788,52	R\$ 778,20
ITAJAI	208.958	212.615	215.895	254.140.177,07	275.867.767,44	311.503.592,28	28.188	29.082	29.818	R\$ 9.015,90	R\$ 9.485,86	R\$ 10.446,83	R\$ 751,32	R\$ 790,49	R\$ 870,57
SÃO JOSÉ	236.029	239.718	242.927	168.187.670,68	181.603.387,96	184.069.441,19	17.461	18.001	18.877	R\$ 9.632,19	R\$ 10.088,52	R\$ 9.750,99	R\$ 802,68	R\$ 840,71	R\$ 812,58
CRICIÚMA	209.153	211.369	213.023	177.984.148,28	167.337.265,68	208.363.805,51	21.488	22.043	22.984	R\$ 8.282,96	R\$ 7.591,40	R\$ 9.065,60	R\$ 690,25	R\$ 632,62	R\$ 755,47
CHAPECÓ	209.553	213.279	216.654	140.783.752,10	149.329.484,85	181.012.652,35	19.234	19.825	20.470	R\$ 7.319,53	R\$ 7.532,38	R\$ 8.842,83	R\$ 609,96	R\$ 627,70	R\$ 736,90
LAGES	158.620	158.508	157.743	133.413.205,96	127.297.263,48	143.302.842,45	15.226	15.592	15.278	R\$ 8.762,20	R\$ 8.164,27	R\$ 9.379,69	R\$ 730,18	R\$ 680,36	R\$ 781,64

Fonte: Site TCE, IDEB e FINEP

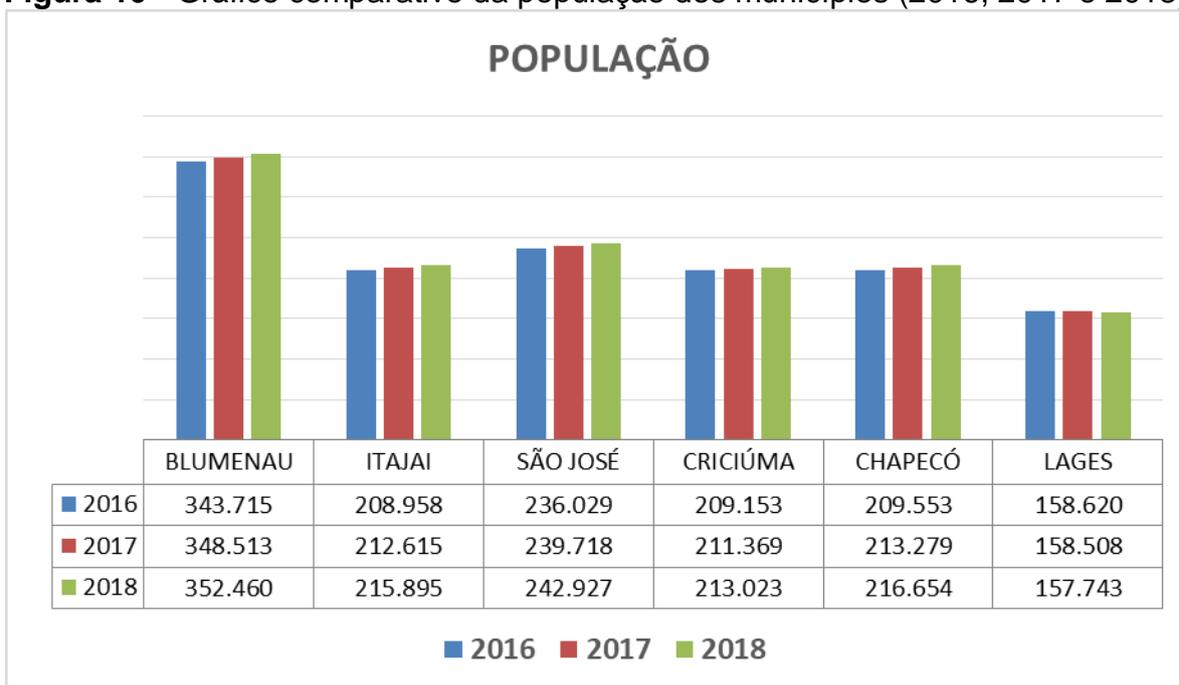
Fonte: TCE e FINEP.

Figura 9 - Gráfico comparativo da despesa com educação entre os municípios (2016, 2017 e 2018).



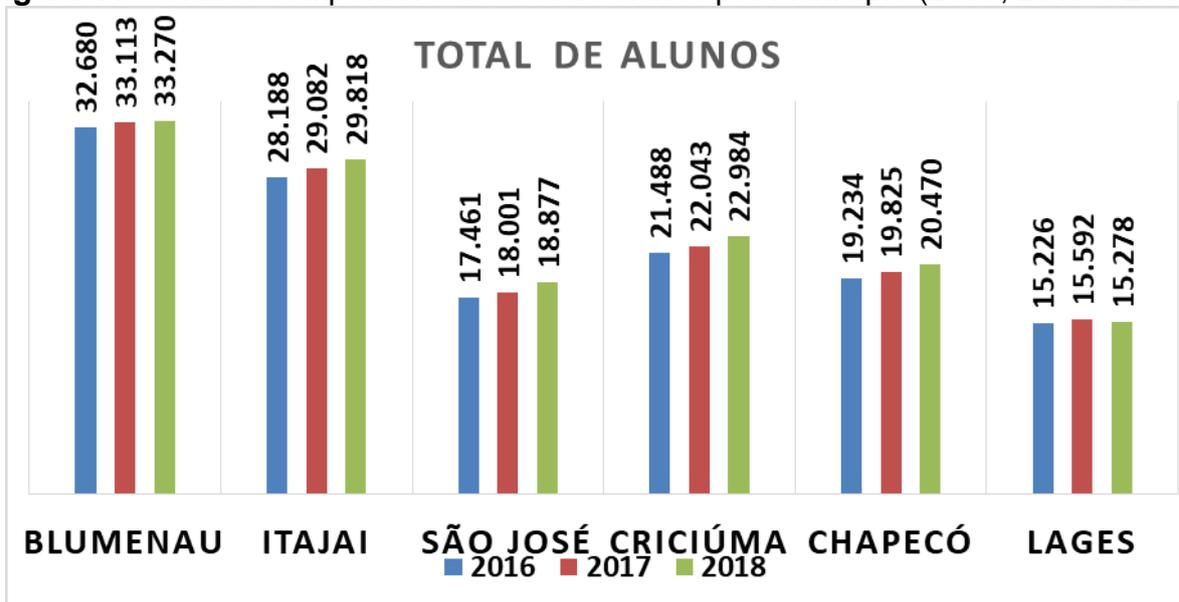
Fonte: TCE e FINEP.

Figura 10 - Gráfico comparativo da população dos municípios (2016, 2017 e 2018).



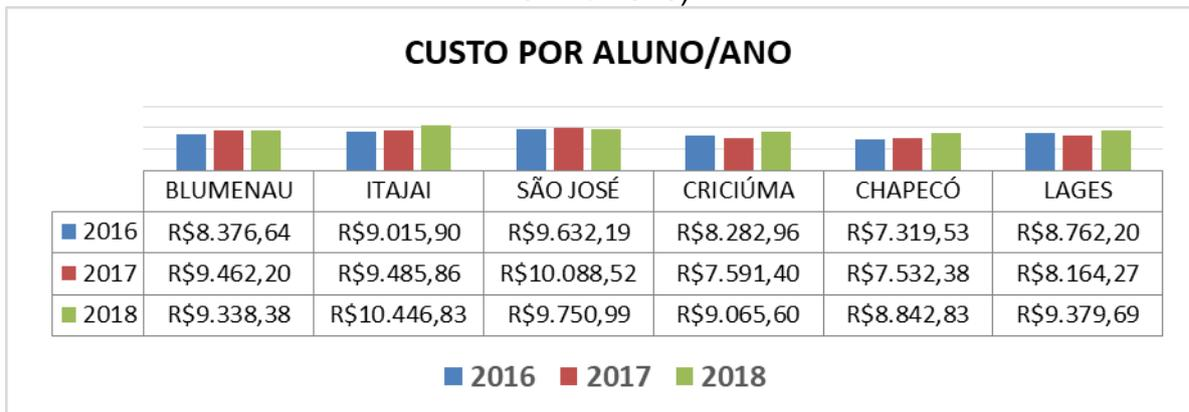
Fonte: TCE e FINEP.

Figura 11 - Gráfico comparativo do total de alunos por município (2016, 2017 e 2018).



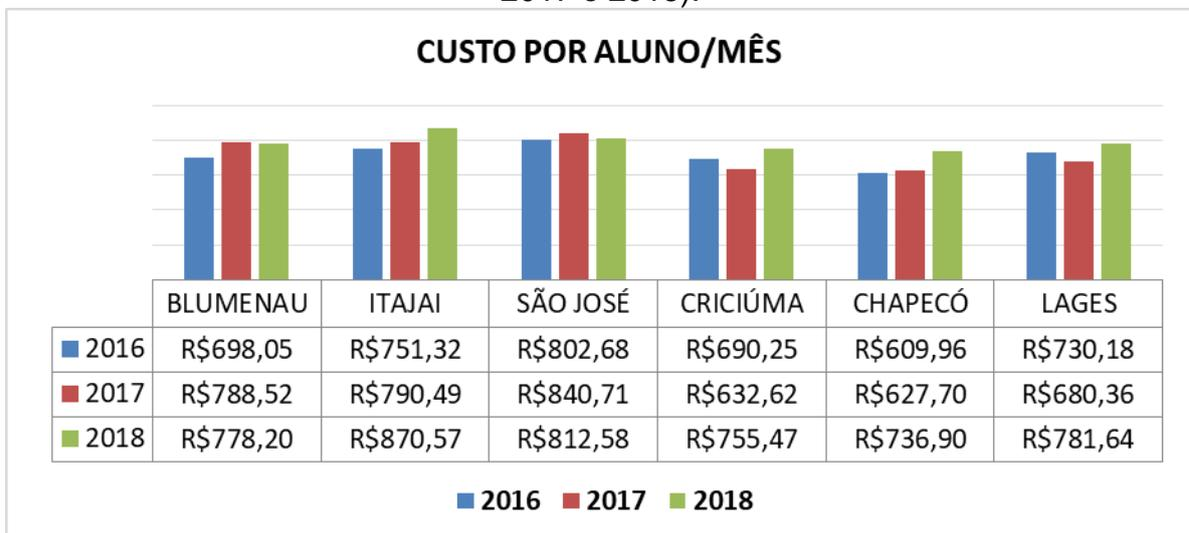
Fonte: TCE e FINEP.

Figura 12 - Gráfico comparativo do custo por aluno, por ano, nos municípios (2016, 2017 e 2018).



Fonte: TCE e FINEP.

Figura 13 - Gráfico comparativo do custo por aluno, por mês, nos municípios (2016, 2017 e 2018).



Fonte: TCE e FINEP.

7. DESEMPENHO DOS ESTUDANTES DA REDE MUNICIPAL DE ENSINO

Tabela 26 - Quantidade de alunos aprovados e reprovados (por ano).

Série	Aprovados			Reprovados		
	2016	2017	2018	2016	2017	2018
1º Ano	1.602	1.576	1.819	12	4	0
2º Ano	1.553	1.576	1.540	14	1	1
3º Ano	1.674	1.589	1.624	133	91	58
4º Ano	1.517	1.645	1.583	95	105	89
5º Ano	1.502	1.514	1.645	75	69	52
6º Ano	1.016	940	1.044	154	179	124
7º Ano	868	940	880	120	120	135
8º Ano	680	777	879	90	82	92
9º Ano	672	604	718	46	42	34
Total	11.084	11.161	11.732	739	693	585

Fonte: Secretaria Municipal de Educação de Criciúma e autores (2019).

Tabela 27 - Quantidade de alunos aprovados e reprovados (por ciclo).

Ciclo	Aprovados			Reprovados		
	2016	2017	2018	2016	2017	2018
1º ano do 1º ciclo	74	70	55	0	0	0
2º ano do 1º ciclo	83	80	51	0	0	0
3º ano do 1º ciclo	90	87	58	2	6	3
1º ano do 2º ciclo	84	88	56	2	0	1
2º ano do 2º ciclo	64	87	63	8	0	5
3º ano do 2º ciclo	49	45	42	3	2	3
1º ano do 3º ciclo	36	27	22	5	2	5
2º ano do 3º ciclo	26	23	21	4	7	6
3º ano do 3º ciclo	21	19	24	1	1	2
Total	527	526	392	25	18	25

Fonte: Secretaria Municipal de Educação de Criciúma e autores (2019).

8. ESTRUTURA FÍSICA DAS ESCOLAS

Tabela 28 - Levantamento da estrutura física por escola.

ESTRUTURA FÍSICA DAS ESCOLAS 2018											
Nome da Escola	Nº de Salas	Laboratório Informática	Horta Escolar Pedagógica	Coleta Seletiva de Resíduos Sólidos e Líquidos	Sistema de Captação e aproveitamento da água da chuva	Ginásio	Quadra Coberta	Quadra	Biblioteca	Pátio coberto	Sala Multiuso
EMEF ÂNGELO DE LUCA	9	X		X				X	X		X
EMEF DIONIZIO MILIOLI	11	X		X			X		X	X	
EMEF ÉRICO NONNENMACHER	8		X	X			X		X	X	
EMEF FILHO DO MINEIRO	10	X						X	X	X	
EMEF HERCILIO AMANTE	13	X						X	X	X	
EMEF JORGE DA CUNHA CARNEIRO	15		X	X				X	X	X	
EMEF JOSÉ ROSSO	8		X					X	X	X	
EMEF JUDITE DUARTE DE OLIVEIRA	8	X	X								X
EMEF PE. JOSÉ FRANCISCO BERTERO	10	X		X	X			X	X	X	X
EMEF PROFª LILI COELHO	11	X	X		X		X		X	X	
EMEIF ADOLFO BACK	12	X	X		X		X			X	
EMEIEF CASEMIRO STACHURSKI	7	X	X	X			X		X	X	
EMEIEF GIÁCOMO BÚRIGO	5						X			X	
EMEIEF GIÁCOMO ZANETTE	9	X			X			X	X		
EMEIEF JOSÉ CESÁRIO DA SILVA	12	X						X	X	X	
EMEIEF MARCÍLIO DIAS SAN THIAGO	11	X					X	X	X	X	
EMEIEF OSWALDO HULSE	13	X			DANIFICADO		X	X	X	X	
EMEIEF PASCOAL MELLER	10	X	X	X				X	X	X	
EMEIEF PAULO PETRUZZELLIS	22	X	X	X		X	X	X	X	X	
EMEIEF PE. LUDOVICO COCCOLO	11	X	X	X				X	X	X	
EMEIEF PROFª VILSON LALAU	18	X	X			X			X		
EMEIEF SERAFINA MILIOLI PESCADOR	11	X	X			X			X		
EMEIEF SANTA RITA DE CÁSSIA	4		X					X			
EMEIEF ACÁCIO ALFREDO VILLAIN	7	X							X	X	
EMEIEF AMARO JOÃO BATISTA	7	X	X				X		X	X	
EMEIEF ÂNGELO FELIX UGIONI	7	X		X					X	X	
EMEIEF ANTÔNIO COLOMBO	6		X					X	X	X	
EMEIEF ANTÔNIO MANGILI	5	X							X		
EMEIEF ANTONIO MILANEZ NETTO	7							X	X	X	
EMEIEF ANTONIO MINOTTO	4		X						X	X	
EMEIEF AUGUSTO PAVEI	2								X	X	
EMEIEF CAETANO RONCHI	7		X					X	X	X	
EMEIEF CARLOS GORINI	7	X	X					X	X	X	
EMEIEF ELIZA SAMPAIO ROVARIS	6	X							X	X	
EMEIEF FIORENTO MELLER	10	X	X				X		X	X	
EMEIEF FORTUNATO BRASIL NASPOLINI	4	X	X	X					X	X	
EMEIEF HONÓRIO DAL TOE	6	X	X						X	X	
EMEIEF IRIA ZANDOMÊNIGO DE LUCA	5	X		X	DANIFICADO			X	X		
EMEIEF JOSÉ CONTIM PORTELLA	14	X	X	X	X	X			X	X	
EMEIEF JOSÉ GIASSI	5		X	X					X		
EMEIEF JOVITO T. ÁLVARO DE CAMPOS	6							X			
EMEIEF LINUS JOÃO RECH	8	X	X						X	X	
EMEIEF MARIA ANGÉLICA PAULO	4				X					X	
EMEIEF NÚCLEO HERCÍLIO LUZ	6			X				X	X	X	
EMEIEF PE. CARLOS WECKI	11	X	X	SÓLIDOS	X				X	X	
EMEIEF PROF. MOACYR JARDIM DE MENEZES	4	X	X	X	X				X	X	
EMEIEF PROFª CLOTILDES M. M. LALAU	9		X					X		X	
EMEIEF PROFª MARIA DE LOURDES CARNEIRO	7							X	X	X	
EMEIEF PROFª FRANCISCO SKRABSKI	6	X	X	X				X	X	X	
EMEIEF PROFª JAIR LUIZ THOMAZI	5	X	X						X	X	
EMEIEF TANCREDO DE ALMEIDA NEVES	5							X		X	
EMEIEF UBALDINA ROCHA GHEDIN	5	X					X		X		
CEIM CASSEMRO POTRIKUS	5			X					X	X	
CEIM CRIANÇA FELIZ	6							X	X	X	
CEIM DEMBOSKI	3								X		
CEIM ENGº JORGE FRYDBERG	9		X						X	X	
CEIM GARDINA MINATTO CECHINEL	6							X	X	X	
CEIM JOÃO LOCATELLI	4		X						X	X	
CEIM JOSÉ MACARINI	2		X						X	X	
CEIM MARIA DA ROSA CUNHA	8								X	X	
CEIM MARIO PIZZETI	10								X	X	
CEIM NATUREZA	5		X						X	X	X
CEIM PROFª ELZA SAMPAIO DOS REIS	3		X						X	X	
CEIM PROFª FRANCISCA DE LUCA FURTADO	2								X		
CEIM PROFª GLAUDINEIA ANGELA C. FURTADO	5			SÓLIDOS					X		
CEIM PROFª HILDA MELLER JUSTI	8								X	X	
CEIM PROFª ZELMA SAVI NÁPOLI	8								X	X	
CEIM PROFª VANDETE NUNES LIMA	8			X					X	X	
CEIM SANTINA DAGOSTIN SALVADOR	9		X		X			X	X	X	X
CEIM THEREZA DARIO MILANEZI	2								X		
CEIM UMBERTO CESA	3		X	X					X		
TOTAL	539	35	36	22	11	4	12	28	63	55	4

Fonte: Secretaria Municipal de Educação de Criciúma e autores (2019).

Tabela 29 - Diagnóstico da estrutura física das escolas em 2018.

Estrutura física das escolas	
Salas de aula	539
Biblioteca	63
Pátio coberto	55
Horta escolar pedagógica	36
Laboratórios de informática	35
Quadra	28
Coleta seletiva de resíduos sólidos e líquidos	22
Quadra coberta	12
Sistema de captação e aproveitamento da água da chuva	11
Ginásio	4
Sala multiuso	4

Fonte: Autores (2019).

9. INDICADORES DE RESULTADOS

9.1 IDEB

Tabela 30 - IDEB e metas projetadas por escola (4ª série/5º ano).

Escola	4ª série / 5º ano															
	Ideb Observado							Metas Projetadas								
	2005	2007	2009	2011	2013	2015	2017	2007	2009	2011	2013	2015	2017	2019	2021	
EMEF ANGELO DE LUCA			5.8	6.4	6.4	6.7	6.2			6.1	6.3	6.5	6.8	7.0	7.2	
EMEF DIONIZIO MILIOLI	4.1	5.0	5.3	5.8	6.3	6.3	6.0	4.2	4.5	4.9	5.2	5.5	5.7	6.0	6.3	
EMEF ERICO NONNENMACHER	4.2	4.2	4.8	5.6	6.1	5.4	6.1	4.2	4.6	5.0	5.3	5.5	5.8	6.1	6.3	
EMEF FILHO DO MINEIRO	3.7	4.2	5.5	6.0	6.6	6.2	6.5	3.8	4.2	4.6	4.8	5.1	5.4	5.7	6.0	
EMEF HERCILIO AMANTE	5.0	4.9	5.8	6.9	7.0	6.9	7.3	5.0	5.4	5.7	6.0	6.2	6.5	6.7	6.9	
EMEF JORGE DA CUNHA CARNEIRO	4.8	4.9	5.5	6.4	6.8	6.8	7.0	4.9	5.2	5.6	5.8	6.1	6.3	6.5	6.8	
EMEF JUDITE DUARTE DE OLIVEIRA				6.1	6.9	6.9						6.3	6.5	6.8	7.0	
EMEF PE JOSE FRANCISCO BERTERO		4.8	5.0	5.1		5.8	5.8		5.0	5.3	5.6	5.8	6.1	6.3	6.6	
EMEF PROFª LILI COELHO	4.0	4.2	4.8	5.3	5.0	5.8	5.8	4.0	4.4	4.8	5.0	5.3	5.6	5.9	6.1	
EMEIEF ACACIO ALFREDO VILLAIN							6.1							6.4	6.6	
EMEIEF ADOLFO BACK	3.6	3.5	4.2	5.1	5.1	4.7	5.3	3.6	4.0	4.4	4.7	5.0	5.3	5.5	5.8	
EMEIEF AMARO JOAO BATISTA	4.2	4.5	4.5	5.8	5.6	6.6	6.3	4.3	4.6	5.0	5.3	5.5	5.8	6.1	6.3	
EMEIEF ANGELO FELIX UGGIONI	3.9	4.1	5.8	6.3	5.9	6.5	6.1	4.0	4.3	4.7	5.0	5.3	5.6	5.8	6.1	
EMEIEF ANTONIO COLOMBO			5.2			5.5	5.8			5.4	5.7	5.9	6.2	6.4	6.7	
EMEIEF ANTONIO MANGILLI			4.8	5.9	5.9		6.7			5.1	5.3	5.6	5.9	6.1	6.4	
EMEIEF ANTONIO MILANEZ NETTO	4.4	4.3	5.9	6.2	6.9	7.4	6.1	4.5	4.8	5.2	5.5	5.7	6.0	6.3	6.5	
EMEIEF ANTONIO MINOTTO							7.3							7.4	7.6	
EMEIEF CAETANO RONCHI	3.9	5.0	4.9	6.0	5.8	6.0	6.5	3.9	4.3	4.7	5.0	5.2	5.5	5.8	6.1	
EMEIEF CARLOS GORINI		4.3					6.3		4.5	4.9	5.1	5.4	5.7	5.9	6.2	
EMEIEF CASEMIRO STACHURSKI			4.9	5.2	5.6	6.0	6.4			5.2	5.4	5.7	5.9	6.2	6.5	
EMEIEF ELIZA SAMPAIO ROVARIS		3.3	3.9		4.8		**		3.5	3.8	4.1	4.4	4.7	5.0	5.3	
EMEIEF FIORENTO MELLER	4.8	5.1	4.7	5.5	5.8	6.4	6.4	4.8	5.2	5.5	5.8	6.0	6.3	6.5	6.8	
EMEIEF FORTUNATO BRASIL NASPOLINI					5.6		6.6					5.8	6.1	6.3	6.6	
EMEIEF GIACOMO ZANETTE	4.5	4.9	4.8	5.6	5.9	6.0	5.6	4.6	4.9	5.3	5.6	5.9	6.1	6.4	6.6	
EMEIEF HONORIO DAL TOE			4.4	5.2			6.3			4.6	4.9	5.2	5.5	5.7	6.0	
EMEIEF JOSE CESARIO DA SILVA	4.5	4.9	5.6	6.4	5.7	6.0	5.5	4.6	4.9	5.3	5.6	5.8	6.1	6.3	6.6	
EMEIEF JOSE CONTIM PORTELLA	4.3	4.3	4.8	6.0	5.8	5.8	6.4	4.3	4.7	5.1	5.3	5.6	5.9	6.1	6.4	
EMEIEF JOSE GIASSI							6.1							6.3	6.6	
EMEIEF JOSE ROSSO			4.9	5.2	5.6	6.6	7.2			5.2	5.5	5.7	6.0	6.2	6.5	
EMEIEF LINUS JOAO RECH		3.4			4.8		*		3.6	4.0	4.2	4.5	4.8	5.1	5.4	
EMEIEF NUCLEO HERCILIO LUZ			5.3				**			5.5	5.8	6.0	6.3	6.5	6.7	
EMEIEF OSWALDO HULSE	4.5	4.7	4.8	4.9	5.7	5.8	5.3	4.5	4.9	5.3	5.5	5.8	6.0	6.3	6.5	
EMEIEF PASCOAL MELLER	4.4	4.6	4.9	5.7	6.5	6.1	6.7	4.5	4.8	5.2	5.5	5.8	6.0	6.3	6.5	
EMEIEF PE CARLOS WECKI	3.9	4.3	5.1	5.9	6.0	6.0	6.1	4.0	4.3	4.7	5.0	5.3	5.6	5.9	6.1	
EMEIEF PE LUDOVICO COCCOLO	4.8	4.5	5.9	5.9	6.5	6.0	6.9	4.8	5.2	5.6	5.8	6.1	6.3	6.5	6.8	
EMEIEF PE PAULO PETRUZZELLIS	3.8	3.6	3.7	4.4	5.0	5.4	5.1	3.9	4.2	4.6	4.9	5.2	5.5	5.7	6.0	
EMEIEF PROF CLOTILDES MARIA MARTINS LALAU	3.4	3.7	3.4	4.7	4.2	4.6	4.6	3.5	3.8	4.2	4.5	4.8	5.1	5.4	5.7	
EMEIEF PROF FRANCISCO SKRABSKI	4.3	4.3		5.7	5.1	6.5	5.9	4.4	4.7	5.1	5.4	5.6	5.9	6.1	6.4	
EMEIEF PROF JAIR LUIZ THOMAZI		5.3	6.0	7.0		7.5	8.4		5.5	5.8	6.0	6.3	6.5	6.7	6.9	
EMEIEF PROF MARCILIO DIAS DE SAN THIAGO	3.7	3.9	4.9	4.6	5.4	5.6	6.3	3.8	4.1	4.5	4.8	5.1	5.4	5.7	5.9	
EMEIEF PROF MOACYR JARDIM DE MENEZES							6.4							6.6	6.8	
EMEIEF PROF VILSON LALAU	4.6	3.8	4.7	4.5	5.8	5.7	5.9	4.6	5.0	5.4	5.6	5.9	6.1	6.4	6.6	
EMEIEF PROFª IRIA ZANDOMENEGO DE LUCA		5.0			6.0	6.8	6.8		5.2	5.5	5.8	6.0	6.3	6.5	6.7	
EMEIEF PROFª MARIA DE LOURDES CARNEIRO		4.2		5.5	6.4	6.1	6.8		4.4	4.8	5.0	5.3	5.6	5.8	6.1	
EMEIEF SANTA RITA DE CASSIA		4.6				6.2	**		4.8	5.1	5.4	5.6	5.9	6.1	6.4	
EMEIEF SERAFINA MILIOLI PESCADOR	4.4	4.4	5.8	6.3	5.9	7.5	6.7	4.4	4.8	5.2	5.4	5.7	6.0	6.2	6.5	
EMEIEF TANCREDO DE ALMEIDA NEVES	4.1	3.4	4.5				6.3	4.1	4.5	4.9	5.2	5.4	5.7	6.0	6.2	
EMEIEF UBALDINA ROCHA GHEDIN							6.2							6.4	6.6	

Fonte: <http://ideb.inep.gov.br/>

Obs.: * Número de participantes no SAEB insuficiente para que os resultados sejam divulgados.

** Sem média no SAEB 2017: Não participou ou não atendeu os requisitos necessários para ter o desempenho calculado.

Os resultados marcados em verde referem-se ao Ideb que atingiu a meta.

Tabela 31 - IDEB anos iniciais.

Metas do IDEB anos iniciais
30 escolas atingiram as metas projetadas em 2017
14 escolas não atingiram as metas projetadas em 2017
1 escola sem resultado divulgado*
3 escolas sem média na Prova Brasil**
Somando o total de 48 escolas
* Número de participantes insuficiente para que os resultados sejam divulgados.
** Não participou ou não atendeu os requisitos necessários para ter o desempenho calculado.
Os resultados marcados em verde referem-se ao Ideb que atingiu a meta.

Fonte: Dos autores (2019).

Tabela 32 - IDEB e metas projetadas por escola (8ª série/9º ano).

Escola	8ª série / 9º ano														
	Ideb Observado							Metas Projetadas							
	2005	2007	2009	2011	2013	2015	2017	2007	2009	2011	2013	2015	2017	2019	2021
EMEF ANGELO DE LUCA			4.8	5.6	4.9	5.6	*			4.9	5.2	5.5	5.7	6.0	6.2
EMEF DIONIZIO MILIOLI	4.0	2.7	4.5	4.9	5.0	5.2	5.8	4.0	4.2	4.5	4.9	5.2	5.5	5.7	6.0
EMEF ERICO NONNENMACHER		3.1	4.0	3.9	3.6	4.0	4.3		3.2	3.4	3.8	4.1	4.4	4.6	4.9
EMEF FILHO DO MINEIRO	3.8	3.7	4.5	4.6	4.8	4.6	4.9	3.8	3.9	4.2	4.6	5.0	5.2	5.5	5.7
EMEF HERCILIO AMANTE	4.4	4.3	3.8	5.2	5.2	6.1	6.2	4.4	4.5	4.8	5.2	5.6	5.8	6.0	6.3
EMEF JORGE DA CUNHA CARNEIRO						5.8	5.9						6.1	6.3	6.5
EMEF JUDITE DUARTE DE OLIVEIRA						4.0	4.5						4.2	4.5	4.7
EMEF PE JOSE FRANCISCO BERTERO				5.8	5.0		5.9				6.0	6.2	6.4	6.6	6.8
EMEF PROFª LILI COELHO						4.4	*						4.7	4.9	5.2
EMEIEF ADOLFO BACK	3.2	3.3	3.5	2.7	4.2	3.7	3.9	3.2	3.4	3.6	4.1	4.4	4.7	5.0	5.2
EMEIEF CASEMIRO STACHURSKI					4.6	4.6	5.2					4.8	5.1	5.3	5.6
EMEIEF GIACOMO BURIGO							4.1							4.3	4.6
EMEIEF GIACOMO ZANETTE		4.8	4.5	5.7	4.4		5.2		4.9	5.1	5.4	5.7	5.9	6.1	6.4
EMEIEF JOSE CESARIO DA SILVA						5.0	5.0						5.2	5.5	5.7
EMEIEF JOSE ROSSO							5.3							5.5	5.8
EMEIEF OSWALDO HULSE	3.4	3.7	3.8	4.2	4.1	4.2	4.9	3.5	3.6	3.9	4.3	4.7	4.9	5.2	5.4
EMEIEF PASCOAL MELLER	4.1	3.9	4.5	4.9	4.4	4.5	4.7	4.2	4.3	4.6	5.0	5.4	5.6	5.8	6.1
EMEIEF PE LUDOVICO COCCOLO						5.3	*						5.5	5.7	5.9
EMEIEF PE PAULO PETRUZZELLIS				3.8	3.9	3.9	3.8				4.0	4.3	4.6	4.8	5.1
EMEIEF PROF CLOTILDES MARIA MARTINS LALAU		3.2	3.3	3.5			**		3.3	3.5	3.9	4.2	4.5	4.7	5.0
EMEIEF PROF MARCILIO DIAS DE SAN THIAGO	3.5	4.1	4.4	4.2	2.9	5.0	4.4	3.6	3.7	4.0	4.4	4.8	5.0	5.3	5.5
EMEIEF PROF VILSON LALAU							4.6							4.8	5.1
EMEIEF SERAFINA MILIOLI PESCADOR	4.0	3.5	4.3	4.6	4.9	4.6	4.9	4.0	4.2	4.4	4.8	5.2	5.4	5.7	5.9

Fonte: <http://ideb.inep.gov.br/>

Obs.: * Número de participantes no SAEB insuficiente para que os resultados sejam divulgados.

** Sem média no SAEB 2017: Não participou ou não atendeu os requisitos necessários para ter o desempenho calculado.

Os resultados marcados em verde referem-se ao Ideb que atingiu a meta.

Tabela 33 - IDEB anos finais.

Metas do IDEB anos finais
5 escolas atingiram as metas projetadas em 2017
14 escolas não atingiram as metas projetadas em 2017
3 escolas sem resultados divulgados*
1 escola sem média na Prova Brasil**
Somando o total de 23 escolas
* Número de participantes insuficiente para que os resultados sejam divulgados.
**Não participou ou não atendeu os requisitos necessários para ter o desempenho calculado.
Os resultados marcados em verde referem-se ao Ideb que atingiu a meta.

Fonte: Autores (2019).

Tabela 34 - Comparativo do IDEB e metas projetadas entre municípios (anos iniciais e finais).

IDEB/ANOS INICIAIS E FINAIS - REDE MUNICIPAL															
Município	Ideb Observado							Metas Projetadas							
4° série / 5° ano	2005	2007	2009	2011	2013	2015	2017	2007	2009	2011	2013	2015	2017	2019	2021
BLUMENAU	4.4	4.8	5.2	6.1	6.4	6.5	6.6	4.5	4.8	5.2	5.5	5.8	6.0	6.3	6.5
ITAJAÍ	4.5	4.8	4.9	5.2	6.0	6.4	6.4	4.6	4.9	5.3	5.6	5.8	6.1	6.3	6.6
SÃO JOSÉ	4.0	4.4	4.8	4.8	5.3	6.2	6.7	4.0	4.4	4.8	5.1	5.3	5.6	5.9	6.2
CRICIÚMA	4.3	4.4	5.0	5.6	5.8	6.1	6.2	4.4	4.7	5.1	5.4	5.7	5.9	6.2	6.4
CHAPECÓ	4.4	4.3	5.3	5.9	5.9	6.4	6.6	4.5	4.8	5.2	5.5	5.7	6.0	6.2	6.5
LAGES	3.8	4.3	4.7	5.0	5.3	5.5	5.6	3.8	4.2	4.6	4.9	5.2	5.4	5.7	6.0
8° série / 9° ano	Ideb Observado							Metas Projetadas							
BLUMENAU	3.6	4.3	5.0	5.0	4.9	5.3	5.4	3.6	3.8	4.1	4.5	4.8	5.1	5.3	5.6
ITAJAÍ	3.9	4.1	4.3	4.6	4.8	5.2	5.5	4.0	4.1	4.4	4.8	5.2	5.4	5.7	5.9
SÃO JOSÉ	4.2	4.1	4.3	4.2	3.8	5.1	5.6	4.2	4.4	4.7	5.1	5.4	5.7	5.9	6.1
CRICIÚMA	3.7	3.7	4.2	4.6	4.4	4.9	5.0	3.8	3.9	4.2	4.6	5.0	5.2	5.5	5.7
CHAPECÓ	3.4	3.8	4.6	4.8	4.7	5.1	5.3	3.4	3.5	3.8	4.2	4.6	4.9	5.1	5.4
LAGES	3.1	3.8	4.1	4.3	3.9	4.3	4.4	3.1	3.3	3.5	3.9	4.3	4.6	4.9	5.1

Fonte: <http://ideb.inep.gov.br/>

Obs.: Os resultados marcados em verde referem-se ao Ideb que atingiu a meta.

9.2 PROMAEC

A prova IDEC aplicada anteriormente na rede trocou sua nomenclatura para PROMAEC, e foi aplicada nos 4º e 8º anos.

Tabela 35 - Programa municipal de avaliação do ensino de Criciúma - 4º ano.

4º ANO			
ESCOLAS	LÍNGUA PORTUGUESA	MATEMÁTICA	PROMAEC
REDE MUNICIPAL	5,8	4,4	5,1
EMEF. ANGELO DE LUCA	5,6	3,4	4,5
EMEF. DIONÍZIO MILIOLI	5,5	4,4	5,0
EMEF. ERICO NONNENMACHER	5,5	3,8	4,6
EMEF. FILHO DO MINEIRO	5,5	4,2	4,8
EMEF. HERCÍLIO AMANTE	6,9	4,9	5,9
EMEF. JORGE DA CUNHA CARNEIRO	7,0	5,4	6,2
EMEF. JUDITE DUARTE DE OLIVEIRA	5,7	5,1	5,4
EMEF. PE. JOSÉ FRANCISCO BERTERO	5,9	3,7	4,8
EMEF. PROFª LILI COELHO	5,1	3,3	4,2
EMEF. PROFª FRANCISCO SKRABSKI	4,9	4,2	4,5
EMEIEF GIÁCOMO ZANETTE	5,4	3,9	4,7
EMEIEF MARIA ANGELICA PAULO	6,5	6,2	6,3
EMEIEF. ACÁCIO ALFREDO VILLAIN	8,4	8,8	8,6
EMEIEF. ADOLFO BACK	4,1	2,7	3,4
EMEIEF. AMARO JOÃO BATISTA	8,1	6,3	7,2
EMEIEF. ÂNGELO FELIX UGGIONI	6,0	4,5	5,3
EMEIEF. ANTÔNIO COLOMBO	5,6	4,0	4,8
EMEIEF. ANTONIO MANGILLI	6,2	4,7	5,5
EMEIEF. ANTÔNIO MILANEZ NETTO	5,8	4,2	5,0
EMEIEF. ANTONIO MINOTTO	9,0	7,8	8,4
EMEIEF. AUGUSTO PAVEI	4,8	3,6	4,2
EMEIEF. CAETANO RONCHI	5,2	3,8	4,5
EMEIEF. CARLOS GORINI	6,4	4,7	5,5
EMEIEF. CASEMIRO STACHURSKI	6,1	3,9	5,0
EMEIEF. FIORENTO MELLER	6,7	4,7	5,7
EMEIEF. FORTUNATO BRASIL NASPOLINI	6,3	4,3	5,3
EMEIEF. GIÁCOMO BURIGO	2,7	1,9	2,3
EMEIEF. HONÓRIO DAL TOE	5,1	3,9	4,5
EMEIEF. IRIA ZANDOMÊNIGO DE LUCA	6,0	3,9	4,9
EMEIEF. JOSÉ CESARIO DA SILVA	6,5	4,7	5,6
EMEIEF. JOSÉ CONTIM PORTELLA	4,8	3,5	4,1
EMEIEF. JOSÉ GIASSI	4,8	4,4	4,6
EMEIEF. JOSÉ ROSSO	6,8	5,2	6,0

EMEIEF. LINUS JOÃO RECH	5,1	4,0	4,5
EMEIEF. MARCILIO DIAS SAN THIAGO	4,0	3,3	3,7
EMEIEF. NUCLEO HERCILIO LUZ	6,6	6,5	6,6
EMEIEF. OSWALDO HULSE	5,4	4,3	4,9
EMEIEF. PASCOAL MELLER	5,5	4,0	4,7
EMEIEF. PE CARLOS WECKI	6,3	3,8	5,0
EMEIEF. PE LUDOVICO COCCOLO	4,7	4,0	4,4
EMEIEF. PE. PAULO PETRUZZELLIS	4,2	3,4	3,8
EMEIEF. PROF ^a CLOTILDES M ^a M. LALAU	4,4	3,2	3,8
EMEIEF. PROF ^a MARIA DE LOURDES CARNEIRO	6,6	4,6	5,6
EMEIEF. PROF ^a VILSON LALAU	5,3	3,7	4,5
EMEIEF. PROF ^a MOACYR JARDIM DE MENEZES	6,0	5,1	5,6
EMEIEF. PROF ^a JAIRO LUIZ THOMAZI	7,2	5,8	6,5
EMEIEF. SERAFINA MILIOLI PESCADOR	6,4	6,1	6,3
EMEIEF. TANCREDO DE ALMEIDA NEVES	6,1	4,4	5,3
EMEIEF. UBALDINA ROCHA GHEDIN	5,1	4,4	4,8

Fonte: Secretaria Municipal de Educação de Criciúma e autores (2019).

Tabela 36 - Programa municipal de avaliação do ensino de Criciúma - 8º ano.

8º ANO			
ESCOLAS	LÍNGUA PORTUGUESA	MATEMÁTICA	PROMAEC
REDE MUNICIPAL	5,8	4,4	5,1
EMEF DIONÍZIO MILIOLI	4,8	2,4	3,6
EMEF ÉRICO NONNENMACHER	4,9	2,9	3,9
EMEF FILHO DO MINEIRO	4,5	2,2	3,3
EMEF JORGE DA CUNHA CARNEIRO	5,4	3,3	4,4
EMEF JUDITE DUARTE DE OLIVEIRA	4,6	2,4	3,5
EMEF PE. JOSÉ FRANCISCO BERTERO	4,6	2,9	3,7
EMEF PROF. ^a LILI COELHO	4,5	2,4	3,4
EMEIEF ADOLFO BACK	3,5	2,1	2,8
EMEIEF ANGELO DE LUCA	4,8	2,8	3,8
EMEIEF CASEMIRO STACHURSKI	4,7	2,4	3,5
EMEIEF GIÁCOMO BÚRIGO	4,2	3,3	3,7
EMEIEF GIÁCOMO ZANETTE	5,2	2,9	4,0
EMEIEF JOSÉ CESÁRIO DA SILVA	5,1	2,5	3,8
EMEIEF JOSÉ ROSSO	4,0	3,0	3,5
EMEIEF MARCÍLIO DIAS DE SAN THIAGO	4,6	2,4	3,5
EMEIEF OSWALDO HULSE	4,7	2,7	3,7
EMEIEF PASCOAL MELLER	3,6	2,5	3,0
EMEIEF PE. LUDOVICO COCCOLO	4,5	3,0	3,7
EMEIEF PE. PAULO PETRUZZELLIS	3,2	2,4	2,8
EMEIEF PROF. VILSON LALAU	3,7	2,4	3,0
EMEIEF SERAFINA MILIOLI PESCADOR	5,1	3,5	4,3

Fonte: Secretaria Municipal de Educação de Criciúma e autores (2019).

9.3 5° PRÊMIO ACIC DE MATEMÁTICA

Tabela 37 - Classificação final 5° prêmio Acic de matemática – 5° ano.

5° ano		
Escola	Aluno	Medalha
EMEIEF ANTÔNIO MANGILLI	Vinicius Alves Netto	Ouro
EMEIEF PROF JAIRO LUIZ THOMAZI	Mateus De Oliveira Marangoni	Prata
EMEF JORGE DA CUNHA CARNEIRO	Henrique Bartosiak Pedro	Prata
EMEF JORGE DA CUNHA CARNEIRO	Alexsandro Vieira Caetano Junior	Prata
EMEIEF ACÁCIO ALFREDO VILLAIN	Eduardo Daleffe De Oliveira Junior	Bronze
EMEIEF PROF JAIRO LUIZ THOMAZI	Amanda Da Silva Genuino	Bronze
EMEIEF PROF JAIRO LUIZ THOMAZI	Rayane De Sá Celso	Bronze
EMEF. HERCÍLIO AMANTE	Maria Jandira Colombo Motta	Bronze

Fonte: Secretaria Municipal de Educação de Criciúma e autores (2019).

Tabela 38 - Classificação final 5° prêmio Acic de matemática – 6° ano.

6° ano		
Escola	Aluno	Medalha
EMEF JORGE DA CUNHA CARNEIRO	Lucas Rodrigues Da Silva	Ouro
EMEF JORGE DA CUNHA CARNEIRO	Maisa De Oliveira Vefago Comin	Prata
EMEIEF IRIA ZANDOMÊNIGO DE LUCA	Jessica Loureiro Elias	Prata
EMEF JORGE DA CUNHA CARNEIRO	Paulo Henrique Mariano De Souza	Prata
EMEIEF GIÁCOMO ZANETTE	Maria Luiza Luiz De Andrade	Prata
EMEIEF IRIA ZANDOMÊNIGO DE LUCA	Estevão De Jesus Gomes Sabino	Bronze
EMEF. HERCÍLIO AMANTE	Gabriel Da Silva Verginio	Bronze
EMEIEF ÂNGELO DE LUCA	Henrique Lucio Coral	Bronze

Fonte: Secretaria Municipal de Educação de Criciúma e autores (2019).

Tabela 39 - Classificação final 5° prêmio Acic de matemática – 7° ano.

7° ano		
Escola	Aluno	Medalha
EMEF JORGE DA CUNHA CARNEIRO	Julia Antunes Américo	Ouro
EMEF JORGE DA CUNHA CARNEIRO	Leticia Vociekoski Dos Santos	Prata
EMEF JORGE DA CUNHA CARNEIRO	Thiago Camilo Silveira	Prata
EMEF JORGE DA CUNHA CARNEIRO	Sofia Rodrigues Da Silva	Prata
EMEF ÉRICO NONNENMACHER	Diogenes Rafael Gomes	Bronze
EMEF DIONÍZIO MILIOLI	Jhoni Cauan Freitas Elias	Bronze
EMEF JORGE DA CUNHA CARNEIRO	Luisa De Souza Nandi	Bronze
EMEF PE. JOSÉ FRANCISCO BERTERO	Paulino Acacio Vieira Junior	Bronze

Fonte: Secretaria Municipal de Educação de Criciúma e autores (2019).

Tabela 40 - Classificação final 5° prêmio Acic de matemática – 8° ano.

8° ano		
Escola	Aluno	Medalha
EMEIEF GIÁCOMO ZANETTE	Gabriel Nunes Muller	Ouro
EMEF JORGE DA CUNHA CARNEIRO	Gabriel Domingos Zanoni	Prata
EMEF JORGE DA CUNHA CARNEIRO	Sofia Da Silveira Joaquim	Prata
EMEF JORGE DA CUNHA CARNEIRO	Richard Mendes Fernandes	Bronze
EMEIEF SERAFINA MILIOLI PESCADOR	Julia Duarte Aurelio	Bronze
EMEF. HERCÍLIO AMANTE	Neryne Ribeiro De Azevedo	Bronze
EMEF PROF ^a . LILI COELHO	João Vitor Marcelino da Rosa	Bronze
EMEF. HERCÍLIO AMANTE	Karollayne Veleda dos Santos	Bronze

Fonte: Secretaria Municipal de Educação de Criciúma e autores (2019).

Tabela 41 - Classificação final 5° prêmio Acic de matemática – 9° ano.

9° ano		
Escola	Aluno	Medalha
EMEF ÉRICO NONNENMACHER	Christian Hederson Giuliani Cypriano	Ouro
EMEIEF PASCOAL MELLER	João Antonio Rocha da Silva	Prata
EMEIEF SERAFINA MILIOLI PESCADOR	Gabriel Dutra Henrique	Prata
EMEIEF PE. PAULO PETRUZZELLIS	Luis Miguel de Souza Vidor	Prata
EMEF. HERCÍLIO AMANTE	Thayna Rios da Silva	Bronze
EMEF. HERCÍLIO AMANTE	Sara de Oliveira Fraga	Bronze
EMEF PE. JOSÉ FRANCISCO BERTERO	Matheus Fernandes David	Bronze
EMEIEF PE. LUDOVICO COCCOLO	Mateus Demboski	Bronze

Fonte: Secretaria Municipal de Educação de Criciúma e autores (2019).

9.4 OBMEP 2018

Tabela 42 - Alunos do município de Criciúma premiados com medalhas de ouro e bronze.

Escola	Aluno	Medalha
EMEF ERICO NONNENMACHER	Christian H. Giuliani Cypriano	Ouro
EMEIEF JORGE DA CUNHA CARNEIRO	Julia Antunes Americo	Ouro
EMEIEF FILHO DO MINEIRO	Alana Cristovao Ribeiro	Bronze
EMEIEF JORGE DA CUNHA CARNEIRO	Lucas Rodrigues da Silva	Bronze
EMEIEF JORGE DA CUNHA CARNEIRO	Gabriel dos Santos Vicente da Silva	Bronze
EMEIEF JORGE DA CUNHA CARNEIRO	Sofia da Silveira Joaquim	Bronze
EMEIEF JORGE DA CUNHA CARNEIRO	Gabriel Domingos Zanoni	Bronze
EMEIEF JORGE DA CUNHA CARNEIRO	Richard Mendes Fernandes	Bronze

Fonte: Secretaria Municipal de Educação de Criciúma e autores (2019).

Tabela 43 - Alunos do município de Criciúma premiados com certificado de menção honrosa.

Escola	Aluno
EMEF ANGELO DE LUCA	Gabriel Antunes Rabello
EMEF DIONIZIO MILIOLI	Joice Americo dos Santos
EMEF DIONIZIO MILIOLI	Jhoni Lavan Freitas Elias
EMEF DIONIZIO MILIOLI	Emanuela Gomes Teixeira
EMEF DIONIZIO MILIOLI	Pedro Gabriel Cavalcante
EMEF ERICO NONNENMACHER	Diogenes Rafael Gomes
EMEF ERICO NONNENMACHER	Carolina Nonnenmacher Stange
EMEF HERCILIO AMANTE	Gabriel da Silva Verginio
EMEF HERCILIO AMANTE	Luiz Henrique Duarte da Silva
EMEF OSWALDO HULSE	Gabriela Crespom
EMEF PE JOSE FRANCISCO BERTERO	Paulino Acacio Vieira Junior
EMEF PE JOSE FRANCISCO BERTERO	Kemilly Vasconcellos Machado
EMEIEF FILHO DO MINEIRO	Ludmila Silveira dos Santos
EMEIEF GIACOMO BURIGO	Andrieli Milbradt Primo
EMEIEF JORGE DA CUNHA CARNEIRO	Luisa de Souza Nandi
EMEIEF JORGE DA CUNHA CARNEIRO	Thiago Camilo Silveira
EMEIEF JORGE DA CUNHA CARNEIRO	Sofia Rodrigues da Silva
EMEIEF JORGE DA CUNHA CARNEIRO	Lais Kaminski Casagrande
EMEIEF JORGE DA CUNHA CARNEIRO	Polianna Ribeiro Bellagamba
EMEIEF JORGE DA CUNHA CARNEIRO	Maiara Salvan da Silva
EMEIEF JOSE CESARIO DA SILVA	Anny Caroline Monteiro Neri
EMEIEF JOSE CESARIO DA SILVA	Julia Feliciano Gava
EMEIEF JOSE CESARIO DA SILVA	Pedro Venicio Vassoler Schimitez
EMEIEF JOSE CESARIO DA SILVA	Enzo Eliel da Silva Duarte
EMEIEF JOSE CESARIO DA SILVA	Kaue de Oliveira
EMEIEF JOSE ROSSO	Ruan Pablo dos Santos
EMEIEF PASCOAL MELLER	Ezequiel Veleda
EMEIEF PASCOAL MELLER	Suyanne de Maia Back
EMEIEF PE PAULO PETRUZZÉLLIS	Luis Miguel de Souza Vidor
EMEIEF PROF LILI COELHO	Stephanie Caetano do Vale
EMEIEF SERAFINA MILIOLI PESCADOR	Tamires Fidelis Rampinelli

Fonte: Secretaria Municipal de Educação de Criciúma e autores (2019).

Tabela 44 - Professores premiados do município de Criciúma.

Escola	Professores
EMEF ERICO NONNENMACHER	Fatima Victoria Hlebania de Oliveira
EMEIEF JORGE DA CUNHA CARNEIRO	Karine Luiz Calegari Mrotskoski
EMEIEF JORGE DA CUNHA CARNEIRO	Ana Fortunato Rosset
EMEIEF JORGE DA CUNHA CARNEIRO	Vidal da Silva Santos

Fonte: Secretaria Municipal de Educação de Criciúma e autores (2019).

Tabela 45 - Escola pública premiada - OBMEP 2018.

Escola	Município
EMEIEF JORGE DA CUNHA CARNEIRO	Criciúma

Fonte: Secretaria Municipal de Educação de Criciúma e autores (2019).

ANEXOS

Figura 14 - Despesas com educação, TCE.

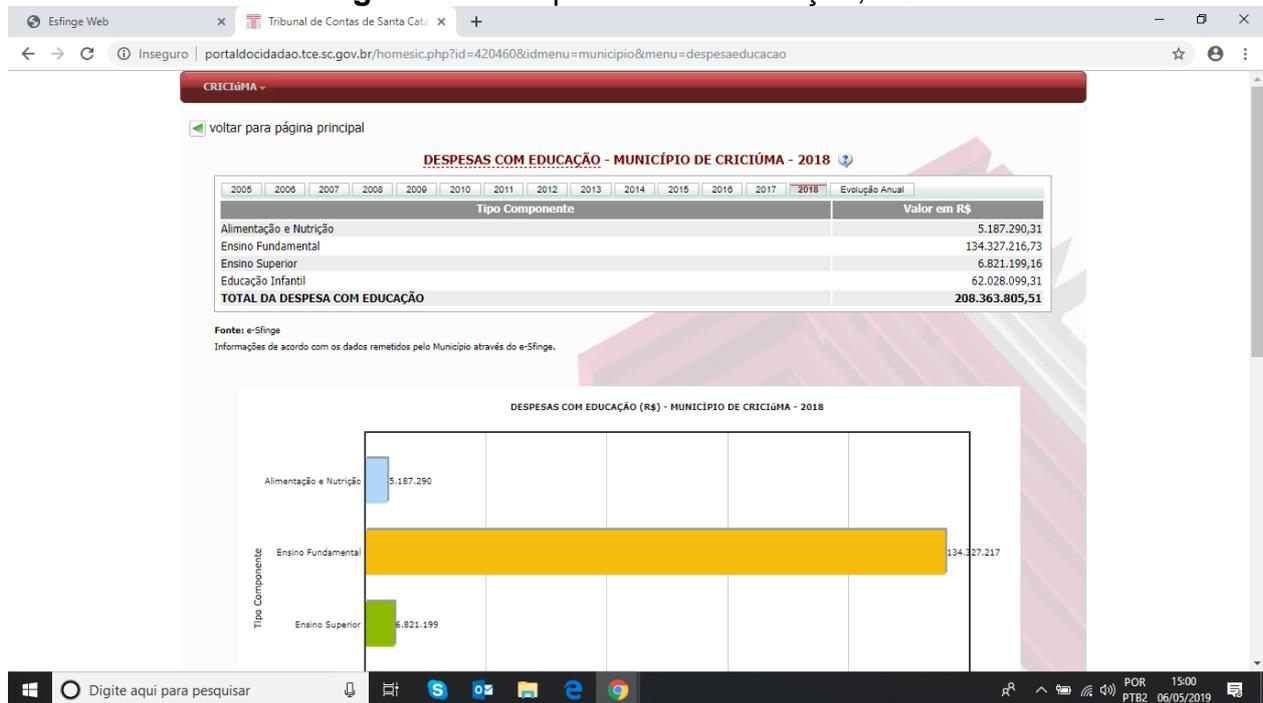


Figura 15 - Gastos por projeto/atividade, portal da transparência.

Esfinge Web | Tribunal de Contas de Santa Cat... | B Transparência Fly

https://e-gov.betha.com.br/transparencia/01037-014/con_gastodiretoporprojeto.faces

Fazer nova consulta

Última atualização: 05/05/2019 23:00:28

Gastos diretos por projeto/atividade até Dezembro de 2018

Filtros utilizados para elaboração da consulta:
Entidade: PREFEITURA MUNICIPAL DE CRICIÚMA | Ano: 2018 | Mês: Dezembro

Total pago destinado pela entidade: PREFEITURA MUNICIPAL DE CRICIÚMA **RS 324.560.649,07**

Função	Projeto/Atividade	Pago (R\$)
Administração	1024 - Manut. de Apoio Administrativo - Contrib. AMREC	10.752.149,62
Administração	1025 - Manut. do Patrimônio	1.673.832,44
Administração	1072 - Manut. Gabinete do Secretário	758.594,07
Administração	1073 - Manut. Depto de Obras	8.717.541,89
Administração	1074 - Edificações Públicas	3.990.637,82
Administração	1082 - Iluminação Pública	14.080.598,55
Administração	1083 - Oficinas e Garagens	7.482.153,77
Administração	1084 - Frota Municipal	7.865.808,79
Administração	1088 - Manut. das Iluminações do Rio Maíra/Santa Luzia/Prospera/Quarta Linha	701.676,28
Administração	1087 - Manut. Depto Físico e Territorial - DIPET	2.427.732,80
Agricultura	1028 - Manut. da Agricultura	518.256,19
Desporto e Lazer	1075 - Centros Comunitários	238.244,02
Desporto e Lazer	1081 - Parques/Prças/Jardins	3.871.025,77
Direitos da Cidadania	1018 - Manut. do PROCON	882.156,12
Educação	1030 - Manut. do Gabinete da Secretaria de Educação	379.492,78
Educação	1031 - Creches e Pré-Escolares - Educação Infantil	27.869.390,20
Educação	1032 - Unidades Escolares - Ensino Fundamental	11.824.930,43
Educação	1033 - Funcional do FUNDEB (Folha Pagamento)	60.716.306,85
Educação	1034 - Manut. do Depto. Administrativo da Educação, formação continuada	13.706.601,95
Educação	1035 - Transporte Escolar	5.469.257,80

Primeira Anterior 1 2 3 Próxima Última

Windows | Digite aqui para pesquisar | S | O | E | 15:19 | POR | PTR2 | 06/05/2019

Figura 16 – Continuação gastos por projeto/atividade, portal da transparência.

Esfinge Web x Tribunal de Contas de Santa Cat... x B Transparência Fly x +

https://e-gov.betha.com.br/transparencia/01037-014/con_gastodiretoporprojeto.faces

Fazer nova consulta

Última atualização: 05/05/2019 23:00:26

Gastos diretos por projeto/atividade até Dezembro de 2018

Filtros utilizados para elaboração da consulta:
Entidade: PREFEITURA MUNICIPAL DE CRICIÚMA | Ano: 2018 | Mês: Dezembro

Total pago destinado pela entidade: PREFEITURA MUNICIPAL DE CRICIÚMA R\$ 324.560.649,07

Função	Projeto Atividade	Pago (R\$)
Educação	1036 - Auxílio ao Ensino	6.821.199,16
Educação	1037 - Auxílio de Merenda Escolar	5.187.290,31
Educação	1038 - Central de Merenda	243.823,05
Educação	1039 - Convênios com Entidades Educacionais	34.330.558,09
Educação	1040 - Alfabetização de Jovens e Adultos	1.231.913,19
Educação	1041 - Educação Inclusiva	1.830.450,11
Educação	1042 - Espaço de Formação e Pesquisa "Prof. Paulo Freire"	210.199,29
Educação	1043 - Núcleo de Cooperação Educacional	437.115,47
Educação	1044 - Diversidade Étnica Racial	76.717,77
Judiciária	1017 - Manut. da Casa da Cidadania	86.845,84
Saneamento	1078 - Canalizações e Drenagens	1.002.788,92
Saneamento	1077 - Convênio Rio de Manut. Manejo de Rios	5.100.359,61
Saúde	1201 - Reforma e Ampliação da Central de Material Esterilizável do Hospital Materno Infantil Santa Catarina - HMISC	952.631,69
Segurança Pública	1027 - Manut. do Convênio Polícia Militar	585.001,80
Segurança Pública	1028 - Manut. do Convênio Trânsito Polícia Civil	604.476,06
Segurança Pública	1029 - Manut. do Convênio Corpo de Bombeiros	1.424.780,45
Transporte	1076 - Pontes/Passarelas/Viadutos/Elevados	218.626,57
Transporte	1079 - Pavimentação/Resuo/Revitalização/Mobilidade Urbana/Embraçimo FONPLATA, BNDS/BSDE	4.510.534,36

Primeira Anterior 1 2 3

Windows 10 taskbar: Digite aqui para pesquisar, S, O, E, C, P, POR PTB2 15:19 06/05/2019

Figura 17 – Despesas por subfunção de governo, TCE. (2016)

Detalhe da Despesa por Função de Governo - Google Chrome

Inseguro | esfingeweb.tce.sc.gov.br:8080/EsfingeWeb/DetailDisplay.do?op=detailhar&iidentificadorDetalle=47&iidentificadorItem=12&ug=386&competencialNicial=201601&competenciaFinal=201606

Detalhe da Despesa por Função de Governo

Unidade Gestora	Prefeitura Municipal de Criciúma
Competência	01/2016 à 06/2016
Valor empenhado	177.984.148,28
Valor liquidações	177.978.348,28
Valor pago	153.933.879,02
Função de governo	12 - Educação

Despesas por Subfunção de Governo

Subfunção de Governo	Valor empenhado	Valor liquidações	Valor pago
361 - Ensino Fundamental	101.221.170,51	101.221.170,51	89.425.224,50
362 - Ensino Médio	2.966.882,80	2.966.882,80	2.391.219,09
364 - Ensino Superior	8.565.007,25	8.565.007,25	3.962.633,49
365 - Educação Infantil	65.231.087,72	65.225.287,72	56.154.801,94
Total Valor liquidações:	177.978.348,28		
Total Valor pago:	153.933.879,02		
Total Valor empenhado:	177.984.148,28		
Total de Registros:	4		

[Listar](#)
[Download em XLS](#)
[XLS com campos extras](#)
[Fechar](#)

Windows taskbar: Digite aqui para pesquisar, S, O, E, Chrome, POR PTB2, 15:14, 06/05/2019

Figura 18 - Despesas por subfunção de governo, TCE. (2017)

Detalhe da Despesa por Função de Governo - Google Chrome

Inseguro | esfingeweb.tce.sc.gov.br:8080/EsfingeWeb/DetailDisplay.do?op=detalhar&identificadorDetalhe=47&identificadorItem=12&ug=386&competenciaInicial=201701&competenciaFinal=201706

Detalhe da Despesa por Função de Governo	
Unidade Gestora	Prefeitura Municipal de Criciúma
Competência	01/2017 a 06/2017
Valor empenhado	167.337.265,68
Valor liquidações	167.337.265,68
Valor pago	153.875.925,15
Função de governo	12 - Educação

Despesas por Subfunção de Governo			
Subfunção de Governo	Valor empenhado	Valor liquidações	Valor pago
305 - Alimentação e Nutrição	4.191.433,95	4.191.433,95	4.188.098,55
361 - Ensino Fundamental	92.419.936,47	92.419.936,47	82.401.184,68
362 - Ensino Médio	611.700,00	611.700,00	611.700,00
364 - Ensino Superior	6.035.873,53	6.035.873,53	6.007.845,82
369 - Educação Infantil	64.078.321,73	64.078.321,73	60.667.055,70
Total Valor liquidações:	167.337.265,68		
Total Valor pago:	153.875.925,15		
Total Valor empenhado:	167.337.265,68		
Total de Registros:	5		

[Listar](#)
[Download em XLS](#)
[XLS com campos extras](#)
[Fechar](#)


Digite aqui para pesquisar
 
 POR 15:14
 PTB2 06/05/2019

Figura 19 - Despesas por subfunção de governo, TCE. (2018)

Detalhe da Despesa por Função de Governo - Google Chrome

Inseguro | esfingeweb.tce.sc.gov.br:8080/EsfingeWeb/DetailDisplay.do?op=detalhar&iidentificadorDetalle=47&iidentificadorItem=12&ug=386&competencialInicial=201801&competenciaFinal=201806

Detalhe da Despesa por Função de Governo

Unidade Gestora	Prefeitura Municipal de Criciúma
Competência	01/2018 a 06/2018
Valor empenhado	208.363.805,51
Valor liquidações	192.672.715,42
Valor pago	169.995.247,05
Função de governo	12 - Educação

Despesas por Subfunção de Governo

Subfunção de Governo	Valor empenhado	Valor liquidações	Valor pago
305 - Alimentação e Nutrição	5.187.290,31	5.187.290,31	5.187.290,31
361 - Ensino Fundamental	134.327.216,73	118.636.126,64	95.986.809,29
364 - Ensino Superior	6.821.199,16	6.821.199,16	6.821.199,16
365 - Educação Infantil	62.028.099,31	62.028.099,31	61.999.948,29
Total Valor liquidações:	192.672.715,42		
Total Valor pago:	169.995.247,05		
Total Valor empenhado:	208.363.805,51		
Total de Registros:	4		

[Listar](#)
[Download em XLS](#)
[XLS com campos extras](#)
[Fechar](#)

Windows taskbar: Digite aqui para pesquisar, icons, POR 15:12, PTB2 06/05/2019

Figura 16 - Despesas com educação, Blumenau, 2018, TCE.

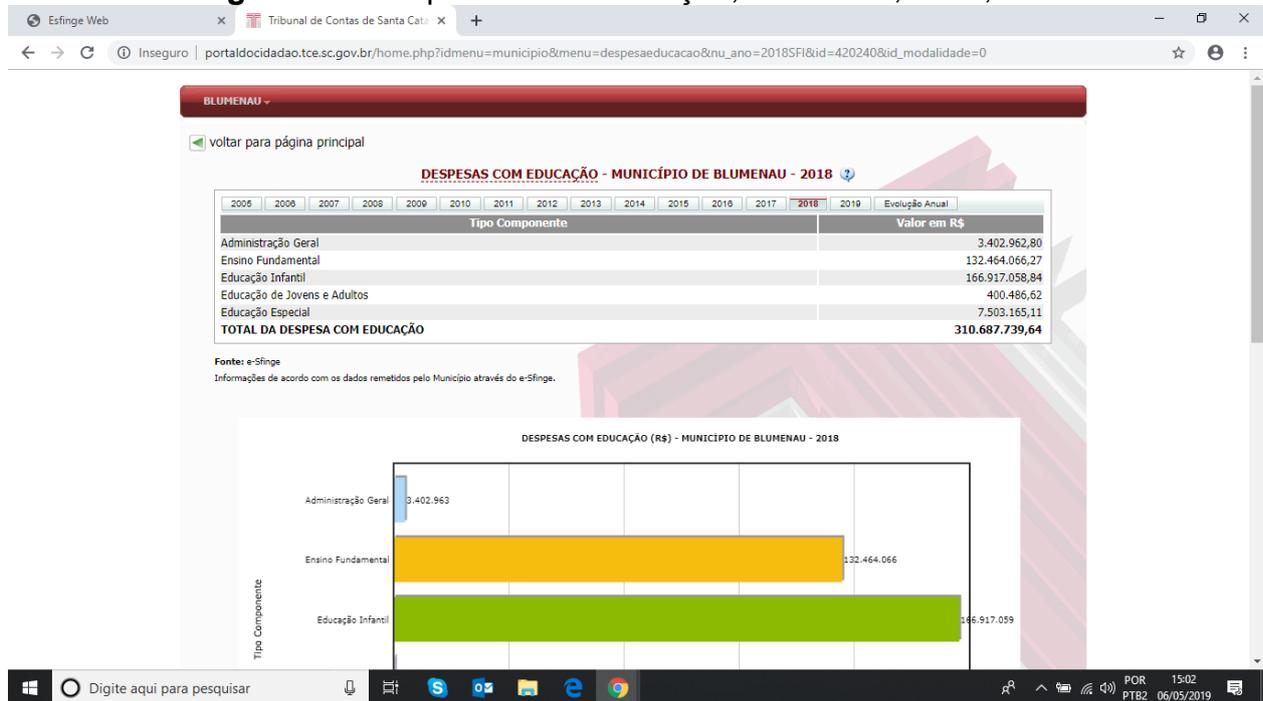


Figura 17 - Despesas com educação, Chapecó, 2018, TCE.

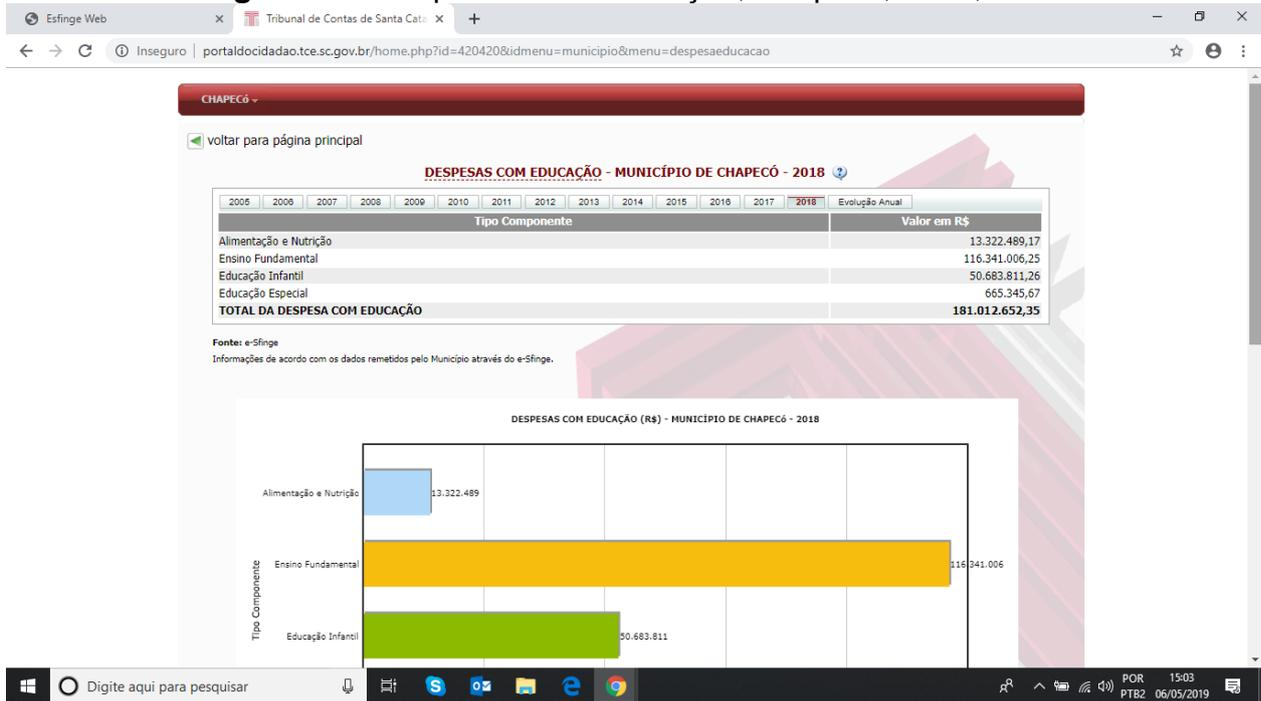


Figura 18 - Despesas com educação, Itajaí, 2018, TCE.

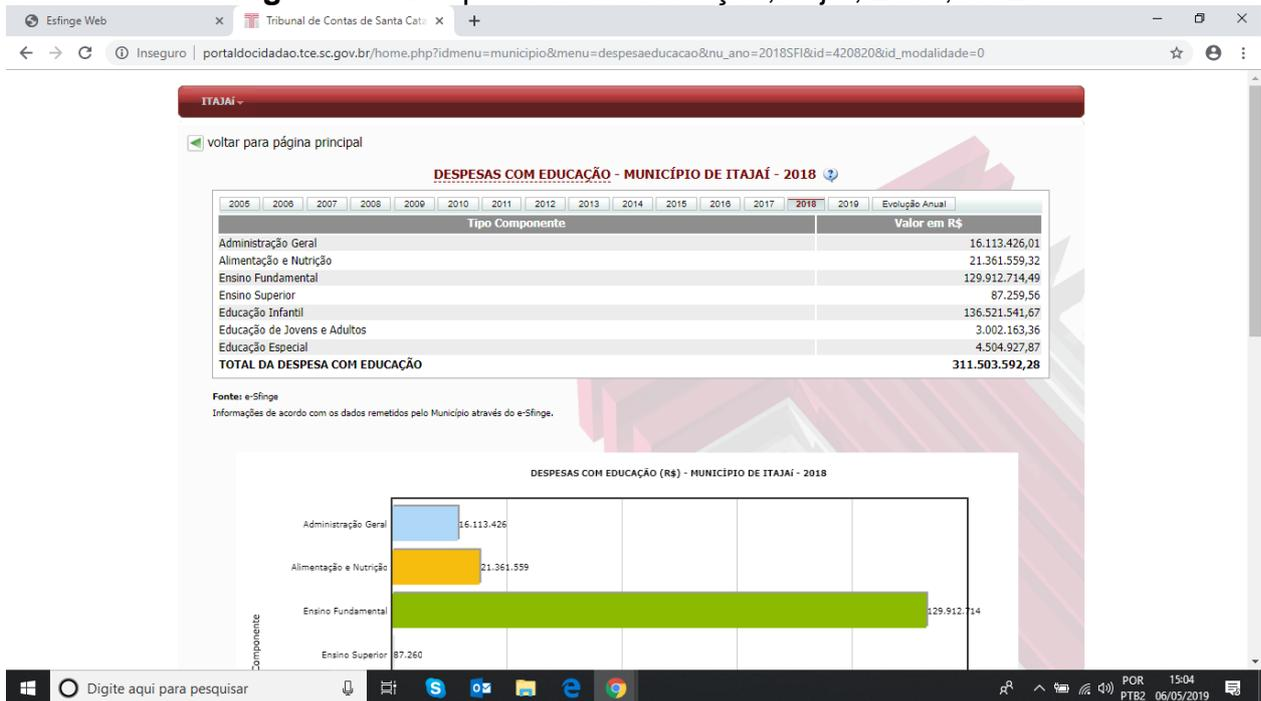


Figura 19 - Despesas com educação, Lages, 2018.

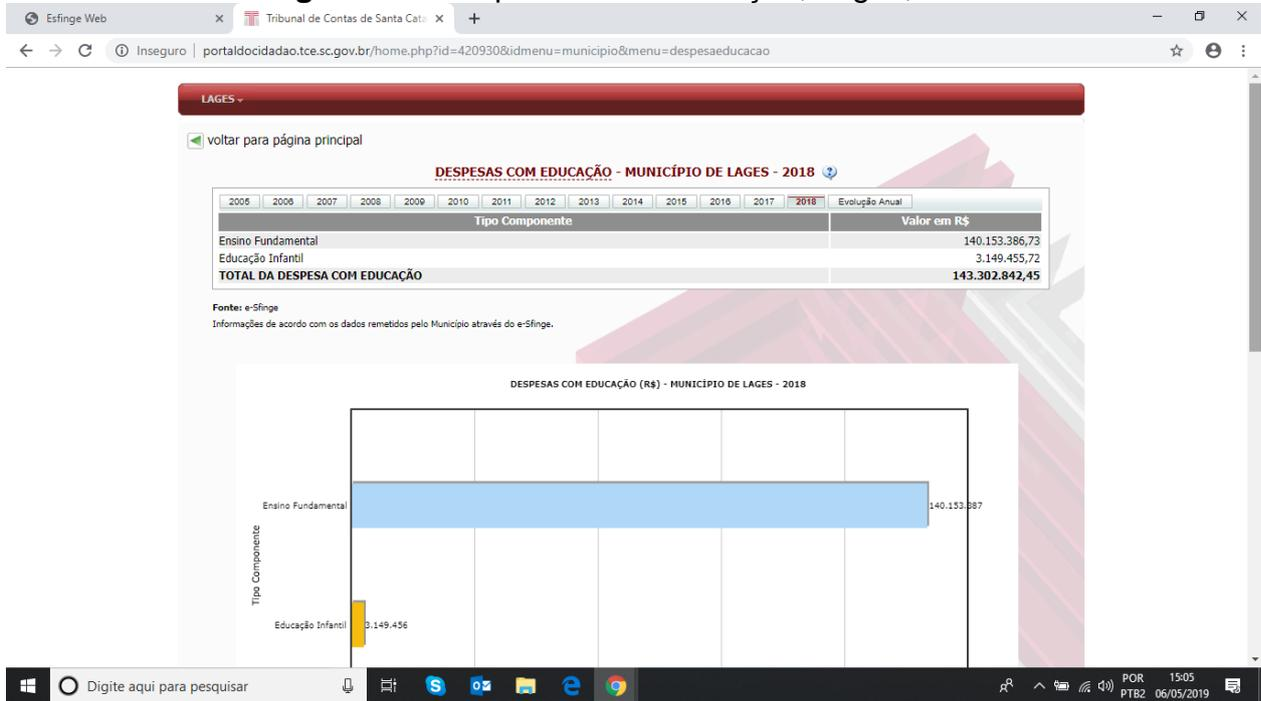


Figura 20 - Despesas com educação, São José, 2018, TCE.

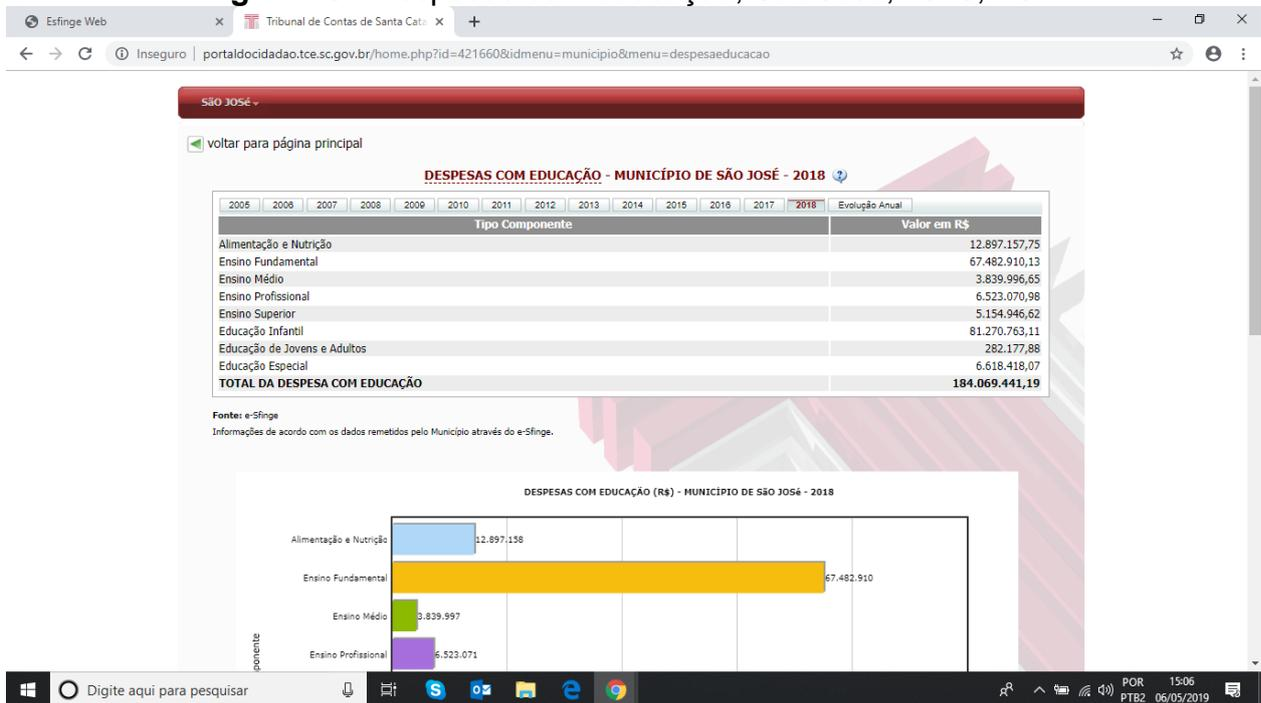


Figura 21 - Receita do município de Criciúma (2016)

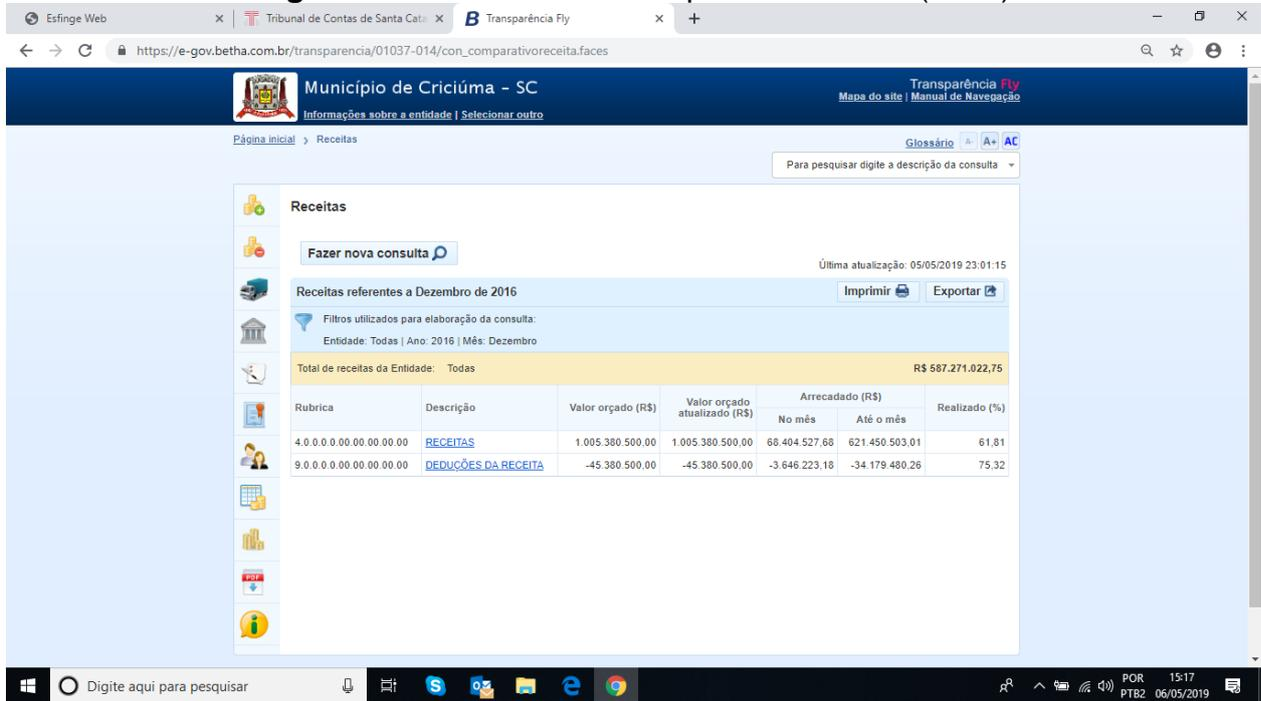


Figura 22 - Receita do município de Criciúma (2017)

